

Lampiran

Lampiran 1. Kuesioner Penelitian

PENGANTAR KUESIONER

Kepada Yth:

Bapak/Ibu/Sdr/i Pemerintah Desa

Di Tempat

Dengan Hormat,

Saya yang bertanda tangan di bawah ini :

Nama : Ni Putu Dessy Eka Aryani
NIM : 1617051188
Program Studi : Akuntansi S₁
Perguruan Tinggi : Universitas Pendidikan Ganesha

Memohon kesediaan dari Bapak/Ibu/Sdr/i untuk kiranya dapat berpartisipasi dalam mengisi kuesioner penelitian ini, berkaitan dengan penyusunan skripsi yang saya lakukan dalam rangka menyelesaikan program studi Akuntansi S₁ Universitas Pendidikan Ganesha.

Penelitian ini diharapkan dapat memberikan manfaat bagi penulis maupun pemerintah desa dalam hal pengelolaan dana desa. Oleh karena itu mohon kesediannya untuk mengisi/menjawab kuesioner ini dengan sejujur-jujurnya.

Kuesioner ini hanya untuk kepentingan skripsi tidak untuk dipublikasikan sehingga kerahasiaan data yang diisi akan tetap dijaga.

Atas kerjasama yang baik dan kesungguhan Bapak/Ibu/Sdr/i dalam mengisi kuesioner ini, saya ucapkan terimakasih.

Hormat Saya,

Ni Putu Dessy Eka Aryani

LEMBAR KUESIONER

IDENTITAS RESPONDEN

Tuliskan identitas Bapak/Ibu/Saudara/I dengan memberikan tanda checklist (✓) pada kolom yang disediakan dibawah ini :

1. Nama :
2. Jenis Kelamin : Laki-Laki / Perempuan
3. Usia :
4. Posisi di desa : Kepala desa
 Bendahara desa
 Pendamping Lokal Desa
 Pengurus BPD (Badan Perwakilan Desa)
5. Pendidikan : SD SMP SMA/SMK
 D3 S1 S2
6. Nama Desa :
7. Kecamatan :

Petunjuk Pengisian

Pilihlah salah satu alternatif jawaban untuk setiap pernyataan berdasarkan pendapat anda sendiri tanpa ada paksaan dari pihak luar. Pengisian dilakukan dengan membubuhkan tanda centang (✓) pada setiap item pertanyaan dan terdapat 5 pilihan jawaban.

Keterangan :

- SS** = Sangat Setuju
S = Setuju
N = Netral
TS = Tidak Setuju
STS = Sangat Tidak Setuju

a. Kompetensi Aparatur Pemerintah Desa

No	Pernyataan	Pilihan Jawaban				
		STS	TS	N	S	SS
1	Pemerintah desa berpendidikan paling rendah tamat sekolah menengah atas atau sederajat.					
2	Pemerintah desa mengikuti beberapa pelatihan untuk meningkatkan kemampuannya.					
3	Pemerintah desa memahami setiap tugasnya dan telah melaksanakan dengan baik.					
4	Pemerintah desa mampu mengoperasikan komputer.					
5	Pemerintah desa tidak memahami ilmu akuntansi.					
6	Pemerintah desa mengelola dan mengatur pekerjaan agar dapat selesai tepat waktu.					
7	Pemerintah desa tidak berupaya menyelesaikan tugas tanpa terjadi kesalahan.					

b. Efektivitas Kinerja Pendamping Lokal Desa

No	Pernyataan	Pilihan Jawaban				
		STS	TS	N	S	SS
1	Alur kerja yang diikuti sudah konsisten.					
2	Alur kerja dapat dipahami dengan baik oleh pendamping lokal desa.					
3	Pendamping lokal desa					

	menggunakan pedoman baku dalam penyusunan dokumen keuangan desa.					
4	Pendamping lokal desa mampu secara fisik menjalankan tugasnya.					
5	Pendamping lokal desa tidak mampu secara mental menjalankan tugasnya.					
6	Pelatihan yang memadai tidak diberikan kepada pendamping lokal desa.					
7	Pendamping lokal desa mampu beradaptasi pada perubahan aturan yang berlaku.					
8	Pendamping lokal desa sudah berinteraksi dengan pemerintah kabupaten, pemerintah desa maupun masyarakat mengenai tanggungjawab yang diberikan.					

c. Keterlibatan Masyarakat

No	Pernyataan	Pilihan Jawaban				
		STS	TS	N	S	SS
1	Masyarakat desa terlibat dalam pengambilan keputusan program-program desa.					
2	Masyarakat desa memberikan masukan kepada BPD dan pemerintah desa.					
3	Masyarakat desa membuat dan mengusulkan Rencana Anggaran alternatif (tandingan) terhadap					

	Rancangan Anggaran Desa yang diajukan oleh Kepala desa dan/atau BPD.					
4	Masyarakat desa tidak terlibat aktif dalam Rapat Dengar Pendapat atau Rapat Paripurna Pembahasan dan Penetapan Anggaran Desa.					
5	Masyarakat desa melakukan pengawasan pelaksanaan dana desa.					
6	Masyarakat desa tidak memberikan penilaian pelaksanaan dana desa.					

d. Pengoptimalan Pengelolaan Dana Desa

No	Pernyataan	Pilihan Jawaban				
		STS	TS	N	S	SS
1	Penyusunan anggaran dana desa, dilakukan sesuai dengan prinsip-prinsip penganggaran.					
2	Penyusunan RKP-Desa untuk program dan kegiatan yang direncanakan dalam tahun anggaran berikutnya.					
3	Pembuatan RKP-Desa tidak memperhatikan keterkaitan antara pendanaan dan keluaran.					
4	Pengajuan anggaran disertai dokumen perencanaan dan penganggaran yang diajukan sebagai dasar penyusunan APBDes.					
5	Pelaksanaan belanja desa tidak didasarkan pada prinsip hemat, tidak mewah, efektif, efisien dan					

	sesuai peraturan perundang-undangan.					
6	Jumlah belanja yang dianggarkan dalam APBDesa merupakan batas tertinggi untuk setiap pengeluaran belanja.					
7	Evaluasi kinerja keuangan tidak memperhatikan prinsip ekonomis, efektif dan efisien dari setiap program.					
8	Evaluasi dalam kinerja pengelolaan dana desa dapat dilihat dari membandingkan anggaran dengan realisasinya.					
9	Pencatatan belanja, pendapatan dan pembiayaan didasarkan pada pembukuan.					



Lampiran 2. Uji Validitas Hasil Uji Coba Kuesioner

Hasil Uji Validitas Uji Coba Kuesioner

1. Kompetensi Aparatur Pemerintah Desa (X1)

		Correlations							JMLX 1
		X11	X12	X13	X14	X15	X16	X17	
X11	Pearson Correlation	1	.247	.261	.407*	.301	.690**	.451*	.703**
	Sig. (2-tailed)		.189	.164	.026	.106	.000	.012	.000
	N	30	30	30	30	30	30	30	30
X12	Pearson Correlation	.247	1	.268	.370*	.773**	.302	.464**	.711**
	Sig. (2-tailed)	.189		.152	.044	.000	.104	.010	.000
	N	30	30	30	30	30	30	30	30
X13	Pearson Correlation	.261	.268	1	.563**	.289	.292	.289	.643**
	Sig. (2-tailed)	.164	.152		.001	.122	.117	.122	.000
	N	30	30	30	30	30	30	30	30
X14	Pearson Correlation	.407*	.370*	.563**	1	.390*	.280	.260	.718**
	Sig. (2-tailed)	.026	.044	.001		.033	.133	.165	.000
	N	30	30	30	30	30	30	30	30
X15	Pearson Correlation	.301	.773**	.289	.390*	1	.337	.167	.678**
	Sig. (2-tailed)	.106	.000	.122	.033		.069	.379	.000
	N	30	30	30	30	30	30	30	30
X16	Pearson Correlation	.690**	.302	.292	.280	.337	1	.337	.668**
	Sig. (2-tailed)	.000	.104	.117	.133	.069		.069	.000
	N	30	30	30	30	30	30	30	30
X17	Pearson Correlation	.451*	.464**	.289	.260	.167	.337	1	.613**
	Sig. (2-tailed)	.012	.010	.122	.165	.379	.069		.000
	N	30	30	30	30	30	30	30	30
JMLX1	Pearson Correlation	.703**	.711**	.643**	.718**	.678**	.668**	.613**	1
	Sig. (2-tailed)	.000	.000	.000	.000	.000	.000	.000	
	N	30	30	30	30	30	30	30	30

*. Correlation is significant at the 0.05 level (2-tailed).

**. Correlation is significant at the 0.01 level (2-tailed).

2. Efektivitas Kinerja Pendamping Lokal Desa (X2)

		Correlations								JMLX 2
		X21	X22	X23	X24	X25	X26	X27	X28	
X21	Pearson Correlation	1	.224	.224	.290	.224	.189	.413*	.366*	.607**

	Sig. (2-tailed)		.233	.233	.120	.233	.316	.023	.047	.000
	N	30	30	30	30	30	30	30	30	30
X22	Pearson Correlation	.224	1	.195	.252	.195	.504**	.173	.186	.582**
	Sig. (2-tailed)	.233		.303	.179	.303	.004	.361	.325	.001
	N	30	30	30	30	30	30	30	30	30
X23	Pearson Correlation	.224	.195	1	-.009	1.000**	.504**	.173	.022	.666**
	Sig. (2-tailed)	.233	.303		.964	.000	.004	.361	.909	.000
	N	30	30	30	30	30	30	30	30	30
X24	Pearson Correlation	.290	.252	-.009	1	-.009	-.007	.463**	.241	.428*
	Sig. (2-tailed)	.120	.179	.964		.964	.969	.010	.200	.018
	N	30	30	30	30	30	30	30	30	30
X25	Pearson Correlation	.224	.195	1.000*	-.009	1	.504**	.173	.022	.666**
	Sig. (2-tailed)	.233	.303	.000	.964		.004	.361	.909	.000
	N	30	30	30	30	30	30	30	30	30
X26	Pearson Correlation	.189	.504**	.504**	-.007	.504**	1	-.010	.296	.669**
	Sig. (2-tailed)	.316	.004	.004	.969	.004		.956	.113	.000
	N	30	30	30	30	30	30	30	30	30
X27	Pearson Correlation	.413*	.173	.173	.463**	.173	-.010	1	.191	.532**
	Sig. (2-tailed)	.023	.361	.361	.010	.361	.956		.311	.002
	N	30	30	30	30	30	30	30	30	30
X28	Pearson Correlation	.366*	.186	.022	.241	.022	.296	.191	1	.526**
	Sig. (2-tailed)	.047	.325	.909	.200	.909	.113	.311		.003
	N	30	30	30	30	30	30	30	30	30
JMLX2	Pearson Correlation	.607**	.582**	.666**	.428*	.666**	.669**	.532**	.526**	1
	Sig. (2-tailed)	.000	.001	.000	.018	.000	.000	.002	.003	
	N	30	30	30	30	30	30	30	30	30

*. Correlation is significant at the 0.05 level (2-tailed).

**. Correlation is significant at the 0.01 level (2-tailed).

3. Keterlibatan Masyarakat (X3)

Correlations

	X31	X32	X33	X34	X35	X36	JMLX3
X31 Pearson Correlation	1	.249	.480**	.527**	.167	.233	.656**
Sig. (2-tailed)		.184	.007	.003	.378	.215	.000
N	30	30	30	30	30	30	30
X32 Pearson Correlation	.249	1	.508**	.518**	.245	.216	.707**

Y6	Pearson Correlation	.132	.104	.233	.481**	.426*	1	.338	.426*	.400*	.601**
	Sig. (2-tailed)	.488	.583	.215	.007	.019		.068	.019	.029	.000
	N	30	30	30	30	30	30	30	30	30	30
Y7	Pearson Correlation	.508**	.203	.164	.726**	.372*	.338	1	.372*	.253	.660**
	Sig. (2-tailed)	.004	.283	.385	.000	.043	.068		.043	.177	.000
	N	30	30	30	30	30	30	30	30	30	30
Y8	Pearson Correlation	.763**	.426*	.078	.375*	1.000*	.426*	.372*	1	.200	.833**
	Sig. (2-tailed)	.000	.019	.682	.041	.000	.019	.043		.288	.000
	N	30	30	30	30	30	30	30	30	30	30
Y9	Pearson Correlation	.131	.271	.291	.323	.200	.400*	.253	.200	1	.520**
	Sig. (2-tailed)	.491	.148	.118	.081	.288	.029	.177	.288		.003
	N	30	30	30	30	30	30	30	30	30	30
JMLY	Pearson Correlation	.784**	.530**	.369*	.661**	.833**	.601**	.660**	.833**	.520**	1
	Sig. (2-tailed)	.000	.003	.045	.000	.000	.000	.000	.000	.003	
	N	30	30	30	30	30	30	30	30	30	30

*. Correlation is significant at the 0.05 level (2-tailed).

**. Correlation is significant at the 0.01 level (2-tailed).



Lampiran 3 Uji Reliabilitas Uji Coba Kuesioner

Hasil Uji Reliabilitas Uji Coba Kuesioner

1. Kompetensi Aparatur Pemerintah Desa (X1)

Reliability Statistics

Cronbach's Alpha	N of Items
.801	7

2. Efektivitas Kinerja Pendamping Lokal Desa (X2)

Reliability Statistics

Cronbach's Alpha	N of Items
.723	8

3. Keterlibatan Masyarakat (X3)

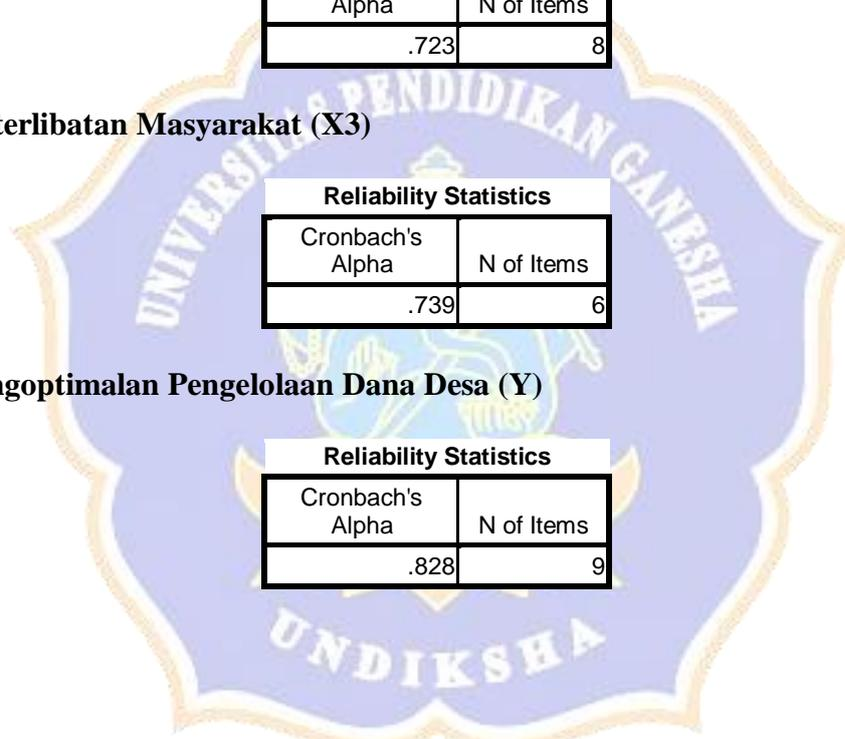
Reliability Statistics

Cronbach's Alpha	N of Items
.739	6

4. Pengoptimalan Pengelolaan Dana Desa (Y)

Reliability Statistics

Cronbach's Alpha	N of Items
.828	9



Lampiran 4. Frekuensi Skor Masing-Masing Variabel Penelitian

Kompetensi Aparatur Pemerintah Desa (X1)

		Frequency	Percent	Valid Percent	Cumulative Percent
Valid	21	7	3.2	3.2	3.2
	23	7	3.2	3.2	6.4
	24	8	3.6	3.6	10.0
	25	7	3.2	3.2	13.2
	26	21	9.5	9.5	22.7
	27	22	10.0	10.0	32.7
	28	65	29.5	29.5	62.3
	29	44	20.0	20.0	82.3
	30	16	7.3	7.3	89.5
	31	15	6.8	6.8	96.4
	32	8	3.6	3.6	100.0
	Total	220	100.0	100.0	



Efektivitas Kinerja Pendamping Lokal Desa (X2)

		Frequency	Percent	Valid Percent	Cumulative Percent
Valid	27	8	3.6	3.6	3.6
	28	7	3.2	3.2	6.8
	29	7	3.2	3.2	10.0
	30	22	10.0	10.0	20.0
	31	28	12.7	12.7	32.7
	32	79	35.9	35.9	68.6
	33	23	10.5	10.5	79.1
	34	23	10.5	10.5	89.5
	35	15	6.8	6.8	96.4
	36	8	3.6	3.6	100.0

Efektivitas Kinerja Pendamping Lokal Desa (X2)

	Frequency	Percent	Valid Percent	Cumulative Percent
Valid 27	8	3.6	3.6	3.6
28	7	3.2	3.2	6.8
29	7	3.2	3.2	10.0
30	22	10.0	10.0	20.0
31	28	12.7	12.7	32.7
32	79	35.9	35.9	68.6
33	23	10.5	10.5	79.1
34	23	10.5	10.5	89.5
35	15	6.8	6.8	96.4
36	8	3.6	3.6	100.0
Total	220	100.0	100.0	



Keterlibatan Masyarakat (X3)

	Frequency	Percent	Valid Percent	Cumulative Percent
Valid 18	8	3.6	3.6	3.6
20	7	3.2	3.2	6.8
21	21	9.5	9.5	16.4
22	8	3.6	3.6	20.0
23	21	9.5	9.5	29.5
24	81	36.8	36.8	66.4
25	29	13.2	13.2	79.5
26	30	13.6	13.6	93.2
27	15	6.8	6.8	100.0
Total	220	100.0	100.0	

Pengoptimalan Pengelolaan Dana Desa (Y)

	Frequency	Percent	Valid Percent	Cumulative Percent
Valid 29	3	1.4	1.4	1.4
30	3	1.4	1.4	2.7
31	3	1.4	1.4	4.1
32	12	5.5	5.5	9.5
33	16	7.3	7.3	16.8
34	12	5.5	5.5	22.3
35	49	22.3	22.3	44.5
36	31	14.1	14.1	58.6
37	36	16.4	16.4	75.0
38	27	12.3	12.3	87.3
39	7	3.2	3.2	90.5
40	15	6.8	6.8	97.3
41	5	2.3	2.3	99.5
43	1	.5	.5	100.0
Total	220	100.0	100.0	



Lampiran 5. Hasil Uji Regresi Linear Berganda

1. Hasil Uji Statistik Deskriptif

Statistics

	KompetensiAparaturPemerintahDesa (X1)	EfektivitasKinerjaPendampingLokalDesa (X2)	KeterlibatanMasyarakat (X3)	PengoptimalanPengelolaanDana Desa (Y)
N Valid	220	220	220	220
Missing	0	0	0	0
Mean	27.78	31.93	23.81	35.91
Median	28.00	32.00	24.00	36.00
Std. Deviation	2.317	1.991	2.047	2.512
Variance	5.368	3.963	4.192	6.311
Minimum	21	27	18	29
Maximum	32	36	27	43

2. Hasil Uji Koefisien Determinasi (R^2) dan Durbin-Watson

Model Summary^b

Model	R	R Square	Adjusted R Square	Std. Error of the Estimate	Change Statistics					Durbin-Watson
					R Square Change	F Change	df1	df2	Sig. F Change	
1	.916 ^a	.840	.838	1.012	.840	377.635	3	216	.000	1.777

a. Predictors: (Constant), Keterlibatan Masyarakat (X3), Kompetensi Aparatur Pemerintah Desa (X1), Efektivitas Kinerja Pendamping Lokal Desa (X2)

b. Dependent Variable: Pengoptimalan Pengelolaan Dana Desa (Y)

3. Hasil Uji Regresi, Hasil Uji T Parsial dan Hasil Uji Multikoloniaritas

Coefficients^a

Model		Unstandardized Coefficients		Standardized Coefficients	t	Sig.	Correlations			Collinearity Statistics	
		B	Std. Error	Beta			Zero-order	Partial	Part	Tolerance	VIF
1	(Constant)	3.265	1.182		2.762	.006					
1	Kompetensi Aparatur Pemerintah Desa (X1)	.437	.067	.403	6.496	.000	.885	.404	.177	.192	5.198

Efektivitas Kinerja Pemandangan Lokal Desa (X2)	.497	.090	.394	5.543	.000	.892	.353	.151	.147	6.823
Keterlibatan Masyarakat (X3)	.194	.069	.158	2.811	.005	.832	.188	.077	.235	4.255

a. Dependent Variable: Pengoptimalan Pengelolaan Dana Desa (Y)

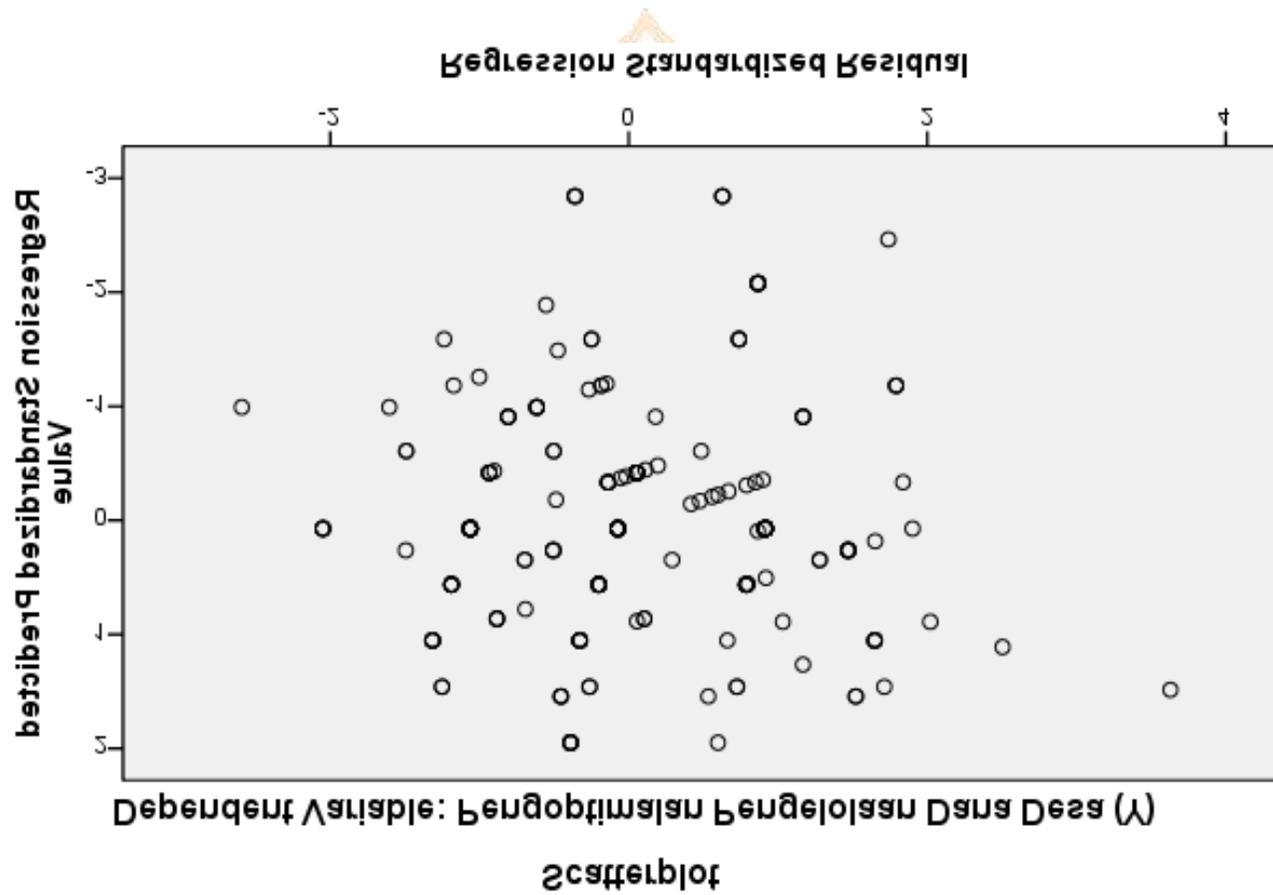
4. Hasil Uji Normalitas

One-Sample Kolmogorov-Smirnov Test

		Unstandardized Residual
N		220
Normal Parameters ^a	Mean	.0000000
	Std. Deviation	1.00530256
Most Extreme Differences	Absolute	.087
	Positive	.087
	Negative	-.076
Kolmogorov-Smirnov Z		1.293
Asymp. Sig. (2-tailed)		.071

a. Test distribution is Normal.

5. Hasil Uji Heteroskedastisitas



Lampiran 6. Surat Ekspedisi Pemerintah Desa



KEMENTERIAN PENDIDIKAN DAN KEBUDAYAAN
 UNIVERSITAS PENDIDIKAN GANESHA
 FAKULTAS EKONOMI
 Jalan Udayana No. 11 Singaraja-Bali. Telepon : (0362) 26830
 Email : feundiksha@gmail.com Website : <http://www.fe.undiksha.ac.id/>

Surat Ekspedisi
 Pemerintah Desa Kecamatan Seririt


No	Nama Desa	No. HP	Tanda Tangan / Cap Desa
1	Kantor Perbekel Ds. Pengastulan		
2	1 Gusti Ngoman Surjawan	087 762 919 693.	
3	KT. MEM ARDIKA.	087 762 896. 104	
4	Perbekel Tanggawista		
5	Dit. KETUI GUNARSAWA	085 338 360 591	



KEMENTERIAN PENDIDIKAN DAN KEBUDAYAAN
UNIVERSITAS PENDIDIKAN GANESHA
FAKULTAS EKONOMI

Jalan Udayana No. 11 Singaraja-Bali. Telepon : (0362) 26830
Email : feundiksha@gmail.com Website : <http://www.fe.undiksha.ac.id/>

Surat Ekspedisi
Pemerintah Desa Kecamatan Sukasada



No	Nama Desa	No. HP	Tanda Tangan / Cap Desa
1	PETA NARA	081296502376	
2	M. JONTOW JANTAR. W	081936553211	
3	Gede Gelgel Ariawan	087762771122	



KEMENTERIAN PENDIDIKAN DAN KEBUDAYAAN
UNIVERSITAS PENDIDIKAN GANESHA
FAKULTAS EKONOMI

Jalan Udayana No. 11 Singaraja-Bali. Telepon : (0362) 26830
Email : feundiksha@gmail.com Website : <http://www.fe.undiksha.ac.id/>

Surat Ekspedisi
Pemerintah Desa Kecamatan Buleleng

No	Nama Desa	No. HP	Tanda Tangan / Cap Desa
1	DESA ANTURAN	0362 41036	
2	Desa Penglatan	0362 3301006	
3	Desa Patandakan	087 819 044 420	
4	IRIWAYAN BUDARPA	087 863 036 192	
5	Ketut Sujana yasa Saputra	087 762 031 458	



KEMENTERIAN PENDIDIKAN DAN KEBUDAYAAN
UNIVERSITAS PENDIDIKAN GANESHA
FAKULTAS EKONOMI

Jalan Udayana No. 11 Singaraja-Bali. Telepon : (0362) 26830
Email : feundiksha@gmail.com Website : <http://www.fe.undiksha.ac.id/>

Surat Ekspedisi
Pemerintah Desa Kecamatan Gerokgak

No	Nama Desa	No. HP	Tanda Tangan / Cap Desa
1	Celukanbawang	082339 548585	
2	PENUTEKAN.	085.238263 754	
3	SANGBALANGIT	081 338 638 209	
4	PAD PENYABANGAN	085 238 397 005	
5	MUSI	081 338 692 227	



KEMENTERIAN PENDIDIKAN DAN KEBUDAYAAN
UNIVERSITAS PENDIDIKAN GANESHA
FAKULTAS EKONOMI

Jalan Udayana No. 11 Singaraja-Bali. Telepon : (0362) 26830
Email : feundiksha@gmail.com Website : <http://www.fe.undiksha.ac.id/>

Surat Ekspedisi
Pemerintah Desa Kecamatan Tejakula

No	Nama Desa	No. HP	Tanda Tangan / Cap Desa
1	tembok	081 337 719 037	



**KEMENTERIAN PENDIDIKAN DAN KEBUDAYAAN
UNIVERSITAS PENDIDIKAN GANESHA
FAKULTAS EKONOMI**

Jalan Udayana No. 11 Singaraja-Bali. Telepon : (0362) 26830
Email : feundiksha@gmail.com Website : <http://www.fe.undiksha.ac.id/>

**Surat Ekspedisi
Pemerintah Desa Kecamatan Kubutambahan**

No	Nama Desa	No. HP	Tanda Tangan / Cap Desa
1	TAMBLANG.	081936477744.	
2	1 Made Sadia	081246234490	



KEMENTERIAN PENDIDIKAN DAN KEBUDAYAAN
UNIVERSITAS PENDIDIKAN GANESHA
FAKULTAS EKONOMI

Jalan Udayana No. 11 Singaraja-Bali. Telepon : (0362) 26830
Email : feundiksha@gmail.com Website : <http://www.fe.undiksha.ac.id/>

Surat Ekspedisi
Pemerintah Desa Kecamatan Sawan

No	Nama Desa	No. HP	Tanda Tangan / Cap Desa
1	1 Bede Susanta	087 774 212 944	
2	1 Ny. Sobesma	081 747 62791	
3	Wayan Sunansa	081239163510	



KEMENTERIAN PENDIDIKAN DAN KEBUDAYAAN
UNIVERSITAS PENDIDIKAN GANESHA
FAKULTAS EKONOMI

Jalan Udayana No. 11 Singaraja-Bali. Telepon : (0362) 26830
Email : feundiksha@gmail.com Website : <http://www.fe.undiksha.ac.id/>

Surat Ekspedisi
Pemerintah Desa Kecamatan Busung Bui

No	Nama Desa	No. HP	Tanda Tangan / Cap Desa
1	KEKERAN	081 805 626 237	
2	KEDIS	083 146 938321	
3	SEPANG KELOD.	081 388 690 638.	



KEMENTERIAN PENDIDIKAN DAN KEBUDAYAAN
UNIVERSITAS PENDIDIKAN GANESHA
FAKULTAS EKONOMI

Jalan Udayana No. 11 Singaraja-Bali. Telepon : (0362) 26830
Email : feundiksha@gmail.com Website : <http://www.fe.undiksha.ac.id/>

Surat Ekspedisi
Pemerintah Desa Kecamatan Banjar

No	Nama Desa	No. HP	Tanda Tangan / Cap Desa
1	Kantor Desa Tirtasari	085 960408540	
2	Kantor Desa Banjar Tegaha	081 999 430027	

Lampiran 7. Dokumentasi Pengisian Kuesioner





