APPENDICES

Appendix 1. Observation Sheet

No.	Kriteria	Ya	Tidak
1.	Apakah SMP Negeri 2 Ubud menggunakan Kurikulum		
	Merdeka untuk kelas 7?		
2.	Apakah kegiatan pembelajaran Bahasa Inggris sesuai		
	dengan tuntutan kurikulum dan topik dalam silabus?		
3.	Apakah buku yang oleh guru dapat menunjang capaian		
	belajar siswa?		
4.	Apakah proses pembelajaran di kelas menggunakan	100	
	metode pembelajaran tertentu?	7/	7
5.	Apakah siswa dikelompokkan berdasarkan kemampuan		
	belajar mereka?		
6.	Apakah guru memberikan aktivitas pembelajaran berbeda	1	
	sesuai dengan kemampuan belajar siswa?		
7.	Apakah terdapat media dan aktivitas pembelajaran		
	tambahan untuk menunjang proses pembelajaran?		

Appendix 2. Theories for Teacher's Interview Guide

Num.	Theories	Items						
1.	Teachers play an important role in the curriculum	1, 2						
	development (Suryaman et al., 2020; Mariati, 2021) so that							
	they are required to be able to adapt well because their roles							
	will always change following the policies implemented							
	(Thomson and Bell, 2016). In meeting the needs of the							
	education system in the era of the industrial revolution 4.0,							
	the Indonesian Ministry of Education and Culture inaugurated							
	the Merdeka Curriculum. The Merdeka Curriculum has been							
	implemented since the beginning of 2020 and every	and the second						
	educational institution starting from the playgroup level to	7						
	tertiary institutions are required to implement this curriculum							
	(Abidah et al. 2020; Baro'ah 2020, as cited in Ananda et al.							
	2023).							
2.	There are several challenges experienced by teachers in	3						
	implementing the Merdeka Curriculum, consisting teachers							
	are required to be able to think about various types of learning							
	media, differences in material topics and learning levels,							
	limited funds and facilities, limited skills in operating							
	technology, lack of socialization regarding Merdeka							
	Curriculum, and teachers just learnt the curriculum so they do							
	not fully understand yet about the implementation of the							
	curriculum (Rohmah et al. 2023).							

3.	Teaching materials are considered as the main factor that is	4
	very influential in language learning (Richards, 2001).	
	However, the textbooks provided considered inadequate, so	
	that the teacher provide supplementary material to give more	
	learning variety to students where this is considered to help	
	the students in achieving the learning objectives more easily,	
	increase their learning motivation, and increase student	
	knowledge (Rosyida, 2016).	
4.	In dealing with the students' diversity in the classroom,	5
	grouping students based on their learning abilities has been	
	implemented in the previous school curriculum (Kim, 2012).	Ty.
	This grouping is usually based on the level of achievement	
	and abilities mastered by the students (McCoach et al., 2006).	
	The main factor for this grouping is due to differences in	
	knowledge, skills, development, and learning speed of	
	students (Slavin, 1987).	
5.	Average learners are students who are categorized as	6
	ordinary, not particularly quick to understand but also not	
	overly slow when it comes to understand learning material.	
	However, there are some characteristics of average learners,	
	which they usually get moderate score, they sometimes find	
	difficulties, and need more time in understanding such	
	complex material (Ramos et al. 2021).	
6.	Learning that is specifically designed according to the level of	7

learning abilities of average learners needs to be done to ensure their success, by providing appropriate learning methods. In this regard, there are several things that can be done, namely modifying teaching materials and classroom environment (Landis and Reschly, 2013 as cited in Ramos et al. 2021).

7. Teachers play an important role in providing attractive

teaching and learning methods and environment (Liaw &

Huang, 2013; Ozkazanc & Yuksel, 2015; Sulman et al. 2020).

By providing supplementary material, teachers can help

students to be more effective in their English learning,

improve their 4C skills (Muthmainnah et al. 2022), and can

make them independent in obtaining new knowledge

(Mascarenhas et al. 2017; Zb et al. 2020). Project-based

learning is expected to support the students' learning process

(Choi et al. 2019; Guo et al. 2020). Problem-based learning

method also can assist students in achieving additional

learning outcomes consisting of gaining new knowledge,

developing independent learning skills, developing discussion

skills, and solve problems given through group work (Brigdes

& Hallinger, 2009). Moreover, there is discovery-based

learning method which can increase students' understanding

of the knowledge they already have so that it can provide

meaningful learning experiences to them (Ouzzine, 2022).

Appendix 3. Interview Guide for Teacher

Num.	Questions			
1.	Apakah SMP Negeri 2 Ubud sudah menerapkan Kurikulum Merdeka?			
2.	Kelas berapa saja yang sudah menerapkan Kurikulum Merdeka dan sejak			
	kapan Kurikulum Merdeka ini sudah diterapkan?			
3.	Apakah terdapat kendala dalam penerapan Kurikulum Merdeka ini?			
4.	Apakah guru Bahasa Inggris di SMP Negeri 2 Ubud menggunakan materi			
	tambahan selain buku paket dan buku lks?			
5.	Apakah siswa dikelompokkan berdasarkan tingkat kemampuan belajar mereka (kelas unggulan)?			
6.	Apakah guru dapat membedakan siswa dengan kemampuan belajar cepat dan rata-rata? Bagaimana cara guru membedakan mereka?			
7.	Apakah terdapat metode pembelajaran yang diterapkan oleh guru di kelas			
	untuk pelajar rata-rata agar dapat memahami materi dengan baik			
8.	Apakah metode p <mark>embelajaran yang digunakan d</mark> i kelas sud <mark>a</mark> h berdasarkan			
	pembelajaran abad 21 (problem-based learning, project-based learning,			
	discovery-based learning) yang menuntut siswa untuk memiliki 4C Skills			
	(creativity, collaboration, critikal thinking, communication)?			

Appendix 4. Theories for Students' Questionnaire

Num.	Theories	Items					
1.	Students experience difficulty in learning English and there are	1, 2, 3					
	factors that prevent them in their learning consisting of						
	external and internal factors, which have significant effect on						
	their learning readiness, especially when the students are						
	required to be able to learn by themselves that is often called						
	as independent learning or self-directed learning (Ramli et al.						
	2018).						
2.	There are 4 main skills in English consisting speaking, writing,	4					
	listening, and writing, and most of the students think that those						
	skills are very difficult because they think that English is	7					
	strange to them (Agung, 2019). The students tend to feel						
	frustrated when they are required to be able to deal with the						
	assignments given by the teacher (Agung et al. 2020).						
3.	Learning difficulty is a situation where students cannot learn	5					
	properly because of obstacles or distractions (Wahab, 2015).						
	Therefore, student learning readiness must be considered						
	because it is important to help them overcome difficult						
	situations in learning (Winarso, 2016). Students usually use						
	the provided textbooks and internet-based resources for						
	independent learning when they experience learning						
	difficulties (Sriwichai, 2020). However, they may ask their						
	friends and teachers about material they don't understand						

	(Mandasari & Wahyudin, 2021).					
4.	Students need education that can directly help them in	6				
	overcoming difficulties and improving their language skills					
	(Nuruzzaman et al. 2018). Teachers must be able to serve					
	students with a variety of learning needs, (Clark, 1997),					
	especially students with average learning abilities who tend to					
	experience things that are beyond their control in the learning					
	process. The teacher can help the students in their learning by					
	providing positive feedback, provide interesting learning					
	materials, and provide more assistance to students (Georgiou,					
	Christou, Stavrinides, & Panaoura, 2002; Weiner, 2000;					
	Woodcock & Vialle, 2011).					
5.	Facing 21st century learning, education is required to shift	7				
	from teacher centered to student centered learning method					
	(Rezkiani et al. 2022). Students are required to be able to					
	manage their learning process, deal with real-life problems,					
	work on complex projects, and implementing technology in					
	their learning (Piaget, 1950). For this reason, the Indonesian					
	government issued the Merdeka Curriculum which has three					
	appropriate learning methods, consisting of problem-based					
	learning, project-based learning, and discovery-based learning					
	methods (Kemendikbudristek, 2022).					

Appendix 5. Students' Questionnaire

Num.	Questions							
1.	Apakah Anda mengalami kesulitan belajar bahasa Inggris?							
2.	Seberapa sulit pembelajaran bahasa Inggris menurut Anda?							
3.	Faktor apa yang menghambat Anda dalam belajar bahasa Inggris?							
	(Anda dapat memilih lebih dari satu jawaban)							
	☐ Membutuhkan waktu yang lebih lama untuk memahami materi							
	☐ Media pembelajaran yang terbatas, kurang memadai, kurang							
	menyen <mark>a</mark> ngkan/membosankan							
	☐ Metode pembelajaran yang kurang							
^	menyenangkan/monoton/membosankan							
4.	Skill apa yang paling sulit menurut Anda dalam bahasa Inggris? (Anda							
	dapat memilih lebih dari satu jawaban)							
	☐ Listening (mendengarkan)							
	Speaking (berbicara)							
	□ Writing (menulis)							
	□ Reading (membaca)							
5.	Bagaimana Anda mengatasi kesulitan belajar bahasa Inggris yang Anda							
	alami? (Anda dapat memilih lebih dari satu jawaban)							
	☐ Bertanya kepada guru terkait materi yang belum Anda pahami							
	☐ Meminta guru untuk menjelaskan kembali materi yang belum							
	Anda pahami							
	☐ Bertanya kepada teman terkait materi yang belum Anda pahami							

	☐ Meminta teman untuk menjelaskan kembali materi yang belum				
	Anda pahami				
	□ Belajar secara mandiri dengan mencari dan membaca				
	buku/sumber lain				
6.	Bagaimana guru menanggapi dan mengatasi kesulitan belajar bahasa				
	Inggris yang Anda alami? (Anda dapat memilih lebih dari satu jawaban)				
	☐ Guru bersedia untuk menjelaskan kembali materi yang belum				
	Anda pahami				
	☐ Guru memberikan pendampingan khusus untuk Anda				
	☐ Guru memberikan kegiatan pembelajaran yang menarik dan				
Y	menyenangkan				
	☐ Guru menyediakan sumber belajar selain buku paket dan lks				
7.	Metode pembelajaran apa yang digunakan oleh guru dalam mengajar				
	bahasa Inggris? (Anda dapat memilih lebih dari satu jawaban)				
	☐ Kegiatan belajar kelompok				
	Tugas berupa proyek (misalnya presentasi dalam bahasa Inggris,				
	membuat kliping, dll.)				
	☐ Menonton dan menyimak video bahasa Inggris				
	☐ Mengamati sesuatu dan mendeskripsikannya dalam bahasa				
	Inggris.				

Appendix 6. ATP of VII Grade

Alur dan Tujuan Pembelajaran

Sekolah : SMP Negeri 2 Ubud Mata Pelajaran : Bahasa Inggris

Kelas : VII

Tahun : 2022 / 2023

A. Capaian Pembelajaran Mata Pelajaran Bahasa Inggris untuk SMP Kelas VII (Fase D)

Pada akhir Fase D, peserta didik diharapkan dapat menggunakan teks lisan, tulisan dan visual dalam Bahasa Inggris untuk berinteraksi dan berkomunikasi dalam konteks yang lebih beragam dan dalam situasi formal dan informal, berbagai jenis teks seperti narasi, deskripsi, prosedur, teks khusus (pesan singkat, iklan) dan teks asli menjadi rujukan utama dalam mempelajari Bahasa Inggris di Fase ini. Pada buku ini, teks yang menjadi fokus adalah teks deskriptif, prosedur, dan pesan singkat. Selain itu, peserta didik dihimbau menggunakan Bahasa Inggris untuk berdiskusi dan menyampaikan keinginan/perasaan. Peserta didik juga mampu lebih memahami teks tulisan dan muncul keterampilan inferensi ketika memahami informasi tersirat. Mereka mampu menciptakan teks tulisan dan visual dalam Bahasa Inggris yang terstruktur dengan kosa kata yang lebih beragam dengan memahami tujuan dan pemirsa dalam penciptaannya.

B. Elemen Capaian Pembelajaran Fase D

Elemen	Deskripsi					
Menyimak	Kemampuan memahami informasi, memberikan apresiasi kepada lawan bicara, dan memahami informasi yang didengar, sehingga dapat menyampaikan tanggapan secara relevan dan kontekstual. Proses yang terjadi dalam menyimak mencakup kegiatan seperti mendengarkan, mengidentiikasi, memahami, menginterpretasi bunyi bahasa, lalu memahami makna. Keterampilan menyimak juga merupakan kemampuan komunikasi nonverbal yang mencakup seberapa baik seseorang menangkap makna (tersirat dan tersurat) pada sebuah paparan lisan dan memahami ide pokok dan pendukung pada konten informasi maupun konteks yang melatari paparan tersebut (Petri, 2017).					
Membaca Kemampuan memahami, menggunakan, dan mereleksi teks sesuai tujuan dan kepentingannya, untuk menge pengetahuan dan potensi seseorang agar ia dapat berpartisipasi dengan masyarakat (OECD, 2000).						
Memirsa Kemampuan memahami, menggunakan, dan mereleksi teks visual sesuai tujuan dan kepentingannya.						
Berbicara Kemampuan menyampaikan gagasan, pikiran, serta perasaan secara lisan dalam interaksi sosial.						
Menulis Kemampuan menyampaikan, mengomunikasikan gagasan, mengekspresikan kreativitas dan mencipta dalam be genre teks tertulis, dengan cara yang efektif dan dapat dipahami, serta diminati oleh pembaca dengan s						
Mempresentasikan	Kemampuan memaparkan gagasan secara fasih, akurat, dapat dipertanggungjawabkan dengan cara yang komunikatif melalui beragam media (visual, digital, dan audio visual), dan dapat dipahami oleh pendengar. Penyampaian dalam berbicara dan mempresentasikan perlu disusun dan dikembangkan sesuai dengan kebutuhan atau karakteristik penyimak.					

C. Alur dan Tujuan Pembelajaran Chapter 1 About Me

_	C. Alur dan Tujuan Pembelajaran Chapter 1 About Me					
	Tujuan Pembelajaran	Materi	Alokasi Waktu		Profil Pelajar Pancasila	Glosarium
	 Peserta didik mampu Memperkenalkan diri dan orang lain Peserta didik mampu Berbicara tentang hobi Peserta didik mampu Menggambarkan ciri-ciri fisik dan kepribadian orang, dan Peserta didik mampu Menggambarkan kegiatan sehari-hari mereka. 	About Me	18 JP	•	Beriman, Bertaqwa kepada Tuhan Yang Maha Esa, dan Berakhlak Mulia Berkebhinekaan global Gotong Royong Mandiri Bernalar Kritis Kreatif	origin = asal address = alamat age = umur siblings = saudara kandung "I have sister(s)/brother(s)" = "Saya mempunyai (saudara perempuan/saudara laki-laki)" enjoy = senang/menikmati live = tinggal irst day = hari pertama ishing = memancing mobile gaming = bermain game di ponsel by the way = omong-omong dentity = identitas "Where do you come from?" = "Dari mana kamu berasal?" "What do you like doing in your free time?" = "Apa yang kamu suka lakukan di waktu luangmu?" "How many siblings do you have?" = "Berapa banyak saudara yang kamu punya?" "How many brothers and sisters do you have?" = "Berapa banyak saudara laki laki dan saudara perempuan yang kamu punya?" "I'm an only child" = "Saya anak tunggal"
	 Peserta Didik Mampu menggambarkan makanan favorit Peserta Didik Mampu 	Culinary and Me	18 JP	•	Beriman, Bertaqwa kepada Tuhan Yang Maha Esa, dan	fried rice = nasi goreng chips = keripik fried ish = ikan goreng sweet tea = teh manis
L	menanyakan dan memberi				Berakhlak Mulia	main meal = makanan utama

informasi tentang makanan	Berkebhinekaan	breakfast = sarapan
Peserta Didik Mampu	global	lunch = makan siang
mengidentifikasi alat dan bahan	Gotong Royong	dinner = makan malam
dalam resep,	Mandiri	banana fritters = pisang goreng
Peserta Didik Mampu membuat	Bernalar Kritis	hurry = buru-buru
urutan langkah memasak.		chew = kunyah
didtair langkair memasak.	Kreatif	"What are you having, Monita?" = "Apa yang kamu
		punya, Monita?"
		"I woke up late" = "Aku bangun kesiangan."
		"I hurried to school so that I didn't have time for
		having breakfast
		at home" = "Aku buru-buru ke sekolah jadi aku tidak
		punya waktu untuk sarapan."
		"Chew your food slowly" = "Kunyah makanan mu
		pelan-pelan."
		promotion = promosi
		delicious = enak
		"I have cooked special food for our lunch" = "Saya
		sudah memasak makanan spesial untuk makan
		siang kita."
		"What are we celebrating?" = "Apa yang kita
		rayakan?"
		taste = rasa
		plain = hambar
		spicy = pedas
		savory = gurih
		sour = kecut
		soft = lembut
		"What does the rica-rica chicken taste like?" =
		"Bagaimana rasa ayam rica-rica?"
		crunchy = garing
		sticky = lengket
		greasy = berminyak
		bitter = pahit
		salty = asin

"What do you like having
for your main meal?" = "Apa makanan utama yang
kamu suka?"
golden brown = coklat keemasan
almost = hampir
grated cheese = keju parut
palm sugar = gula aren
wink = mengedipkan sebelah mata
layers = lapisan
several = beberapa
·
spongy = kenyal
luffy = empuk
various = beragam/ beraneka macam
boiled = direbus
dressing = saus (untuk salad)
combination = kombinasi
well-known = terkenal
mixture = campuran
sliced = potongan/irisan
ingredient = bahan
origin = asal (dari)
bake = memanggang
fridge = kulkas
basket = keranjang
recipe = resep
ladle = sendok besar
spoon = sendok
fork = garpu
wok = wajan
saucepan = panci
stove = kompor
pan = wajan datar
tongs = penjepit
knife = pisau
napkin = serbe

					chopstick = sumpit
					utensils = peralatan
					ingredients = bahan-bahan
					heat = panaskan
					stir = aduk
					pour = tuang
					peel = kupas
					boil = mendidihkan
					spread = sebarkan
					prepare = siapkan
					fry = menggoreng
					take out = mengeluarkan
					beats = mengaduk (misalnya telur)
					crushes = menghancurkan
					smaller = lebih kecil
					scrambles = mengorak-arik
					ingredients = bahan-bahan
					evenly = merata
					cooked rice = nasi matang
					cooking oil = minyak
					a pinch of salt = sejumput garam
					ready to eat = siap untuk disantap/dimakan
					"Monita's mom wants Monita to help her take some
					eggs from
					the fridge." = "Ibunya Monita ingin Monita untuk
					membantunya mengambil beberapa telur dari
					kulkas."
					"She wants Monita to peel and cut the carrot to
					make vegetable
					soup." = "Dia ingin Monita untuk mengupas dan
					memotong wortel untuk membuat sayur sop."
December diditions are seen	11	18 JP		Davisson	
Peserta didik mampu	Home sweet	10 JP	•	Beriman,	welcome = selamat datang
menggambarkan kamar di	Home			Bertaqwa kepada	planting flowers= menanam bunga
rumah dan hal-hal di kamar;				Tuhan Yang	let's go = mari
 Peserta didik mampu berbicara 				Maha Esa, dan	be careful = hati-hati

tentang apa yang dilakukan dan		Berakhlak Mulia	the weather = cuaca
digunakan orang untuk		Berkebhinekaan	beautiful = indah/cantik
membersihkan rumah		global	very hot = sangat panas
Peserta didik mampu		Gotong Royong	wobbly = goyang/tidak kokoh
memberikan petunjuk tentang		Mandiri	cool = sejuk
cara melakukan sesuatu.		Bernalar Kritis	irm = kuat/kokoh
oura molanari o o o uata.		Kreatif	come in = masuklah
	•	Rieaui	sit down = duduklah
			made of wood = terbuat dari kayu
			belongs to = milik/kepunyaan
			a house tour = tur rumah
			nice = bagus/indah
			cool = sejuk
			irm = kuat/kokoh
			old = tua
			idy = rapi, teratur
			messy = berantakan
			clean = bersih
			dirty = kotor
			neat = rapi
			inish = selesai
			take turn = bergantian
			chore = pekerjaan rumah
			to remind about = mengingatkan
			to help out = membantu
			to guess = menebak
			sticker sign = stiker peringatan
			separating = memisahkan
			can be recycled = bisa
			didaur ulang
			rubbish = sampah
			tear = sobek
			pour = tuangkan
			wire mesh = jaring kawat
			solid = padat


 Peserta didik mampu berbicara tentang jadwal kelas dan mata pelajaran sekolah; Peserta didik mampu berbicara tentang tips belajar online; dan Peserta didik mampu menggambarkan kebiasaan belajar seseorang. 	My School Activities	27 JP	Beriman, Bertaqwa kepada Tuhan Yang Maha Esa, dan Berakhlak Mulia Berkebhinekaan global Gotong Royong Mandiri Bernalar Kritis Kreatif	stick = tempelkan zipper = resleting beads = manik-manik go ahead = silakan anytime = sama-sama during = selama/dalam masa (berlangsungnya) video conferencing = pertemuan melalui video virtual = maya application = aplikasi (software/perangkat lunak) excited = bersemangat rules = aturan; tata tertib unmute (the microphone) = nyalakan/aktifkan (mikrofon) respect = hormat;menghargai "What's new?" = "Ada apa?" stay focused = tetap konsentrasi easily distracted = mudah terganggu/teralihkan (perhatian) show up = hadir stick to = konsisten revisit = mengunjungi/mengulangi(kemhali)
				stay focused = tetap konsentrasi easily distracted = mudah terganggu/teralihkan (perhatian) show up = hadir stick to = konsisten revisit = mengunjungi/mengulangi(kembali) previous = sebelumnya effective =efektif/tidak sia-sia
				wisely = secara bijaksana take notes = mencatat review lessons at home = mengulang kembali pelajaran di rumah do homework = mengerjakan PR study area = tempat belajar learning diary = diary belajar lashcards = kartu kilas untuk menghafal

				important points = hal-hal penting mind map = peta pikiran colorful papers = kertas berwarna rewards = hadiah keep on track = tetap berada di jalur yang baik believe = yakin achieve = mencapai keep on track = tetap berada di jalur yang baik believe = yakin achieve = mencapai reminder = pengingat study goals = target belajar sticky notes = notes/kertas tempel time management = pengelolaan waktu screen time = waktu yang digunakan untuk menggunakan komputer, menonton TV, atau bermain video games. homework = PR assignment = tugas small steps = langkah kecil enough = cukup smaller = lebih kecil
Peserta didik mampu meminta dan memberi petunjuk Peserta didik mampu berbicara tentang kegiatan ekstrakurikuler Peserta didik mampu menggambarkan festival sekolah.	This is My School	27 JP	 Beriman, Bertaqwa kepada Tuhan Yang Maha Esa, dan Berakhlak Mulia Berkebhinekaan global Gotong Royong Mandiri Bernalar Kritis Kreatif 	extracurricular = ekstrakurikuler school festival = festival sekolah. school schedule = Jadwal sekolah activities at school = kegiatan di sekolah Flag = Bendera Classroom = Kelas School yard = halaman sekolah Garden = Kebun / taman Library = Perpustakaan principal's office = ruang kepala sekolah third graders' classroom = ruang kelas tiga. clinic = klinik.

Appendix 7. Blueprint of Supplementary Material

No.	Theme	Topic	Learning Objectives	Teaching	Learning
				Method	Activities
	About	• Introducing	Students are able to	Problem-	1. What's Your Name?
	Me	myself and	introduce themselves	based	Students are given a video about self-introduction.
		others	and others.	learning	They are asked to write the appropriate words to fill
		• Hobby	Students are able to talk	2700	the blanks on the worksheet that will be used as a
		 Physical 	about hobbies.		guide to introduce themselves. After they finish filling
		Characteristics	Students are able to	THEY!	the worksheet, they are asked to introduce themselves
		and	describe the physical	YYYY	in front of the class individually.
		Personalities	characteristics of others.	5	2. Stop Procrastination!
			Students are able to	KSHA	Students are given a video about procrastination and
			describe their daily		write their opinion about how to avoid procrastination.
					Students are given 3 stories about procrastination, they

1	Γ	T
activities.		are asked to identify the problems in the stories, and
		give their perceptions to solve the problems relating to
		cope procrastination individually. Then they are asked
TW	170-	to state their perceptions.
TASPEN	TIMIRAN,	3. Showing Kindness
The M		Students are given a story entitled 'Always Sharing',
T & A TE	77a	they are asked to give their opinion about kindness by
		giving perception to the problem cards provided.
	THE STATE OF THE S	Then, they are asked to state their perception.
7 COONY	YYYYY	Moreover, they are given personality vocabularies and
		problem cards. They are asked to analyse and provide
ONDI	KSHA	their opinion to solve the problems.
	Project-based	1. Nice To Meet You!
	learning	Students are given a video about introducing others.



They are asked to work in group of 3, they are given identity cards for each member of the group and task cards, then create a dialogue related to the 1 task they chose. They are asked to present the dialogue through 2 minutes of a roleplay video.


2. I Love Painting!

Students are given a video about hobby and daily activities. Students are asked to create a schedule of their daily activities in a week including their hobby, decorate it as creative as they can, and present it in front of the class individually.

3. All About My Dad

Students are given a video about describing dad and adjectives of physical characteristics and colours

SAN BANGER	Discovery- based learning	vocabularies. Then, they are asked to create a descriptive text about their father and add a picture of them with their father. They are also asked to decorate their work as creative as they can and create a 2 minutes video presentation. 1. This Is Amy Students are given a video about self-introduction and introducing others. Students are asked to write the
OND I	KSHA	information they got from the video and provide proofs. Then, they are asked to analyse the information with the possible answer provided by marking 'true' or 'false' with reason. Lastly, they are asked to make a conclusion of the result of the analysis.



2. What's Your Hobby?

Students are given 3 texts about hobby, they are asked to work in peers to identify the hobbies of each character of the stories with proofs, analyse it with the possible answers provided by marking 'true' or 'false' with reasons. Lastly, they are asked to make a conclusion of the result of the analysis.

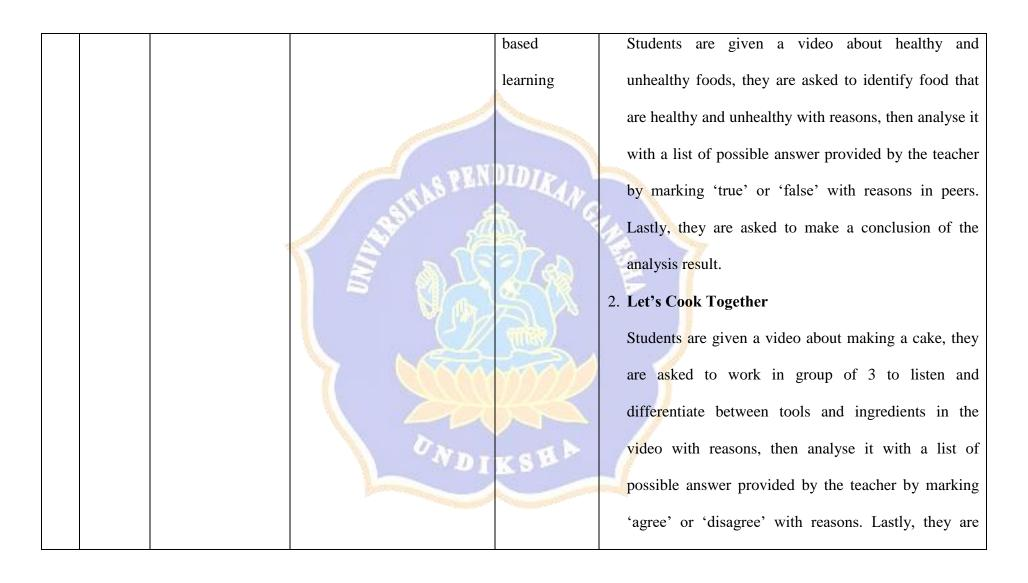
3. My Favourite Person

Students are given a video about describing people.

They are asked to read a descriptive text about people's physical characteristics and personalities provided, then write down the information they got with proof in peers. They are asked to analyse their perception based on the possible answers provided by

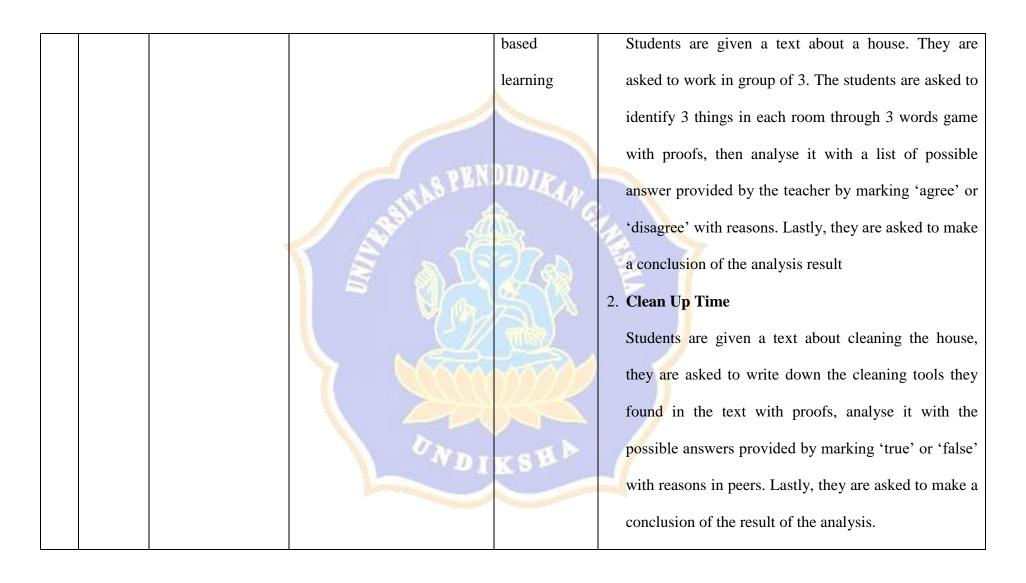
Culinary	•	Asking	and	•	Students are able to	Problem-	1.	marking 'agree' or 'disagree' with reason. Lastly, they are asked to make a conclusion of the result of the analysis. Clean Your Plate!
and Me	•	giving op	oinion		describe their favourite foods. Students are able to ask and give information about foods. Students are able to identify the tools and the ingredients in the recipe.	based learning	2.	Students are given a story entitled 'Don't Waste Your Food", they are asked to write a short story about not to waste foods by arranging the words provided by the teacher individually. Then, they are asked to read their story in front of the class. Yummy Fried Rice! Students identify the errors in the steps of making a food in the procedure text given by the teacher and they are asked to write down the correct steps of
				•	Students are able to			making the food in peers

make a sequence of	Project-based	1. What's Your Favourite Food?
cooking steps.	learning	Students are given a quiz through video about
		favourite foods. They are asked to think and make an
		infographic about a food, consisting of the ingredients,
OTTAS PEN	DIDIKAN	the taste, the appearance, and the texture of the food in
540 54	W.	group of 3. Then present it in front of the class.
T & A TE	77d)	2. Let's Make a Dinner
		Students are given a video of procedure text. They are
		asked to identify and write down the ingredients of
7 COONY	YYYYY	one of the food pictures provided by the teacher then
		they are asked to make a sequence step of making the
UNDI	KSHA	food in peers and present their work in front of the
		class.
	Discovery-	1. Healthy and Unhealthy Food



				asked to make a conclusion of the analysis result.
Home	• Things	Students are able to	Problem-	1. Bad Habit
Sweet	Around Us	describe the rooms in	based	Students are given a story, they are asked to identify
Home	Procedure text	the house and the things	learning	the problem in the story, and give their perception
		in the rooms.	TIMIKAN,	relating to deal with forgetfulness, then state their
		Students are able to talk	Dr.	perceptions in peers. Students are given a word search
		about what they do and	7/c0	puzzle, solve it in peers, then discuss it with the class.
		use to clean the house.	57%	2. Just Tell Me What to Do
		Students are able to give		Students are given a story, they are asked to identify
		instructions about how	YYYYYY	the problem in the story, and give their perception
		to do something.		relating to how to do a home chore, then state their
		ONDI	KSHA	perceptions individually. Students are asked to choose
				1 home chore and write step-by-step instruction to do
				it, then present it in front of the class individually.

	Project-based	1. Welcome to My House
	learning	Students are given a video about rooms and things in
		the house. They are given pictures of rooms and things
	-TWDYD-	in the rooms, they are asked to choose 1 room, then
77.0	W. AFLIDINIE	create a dialogue which includes 10 things they found
A SEAL		in the room they chose in peers. They are asked to
	a (770)	present the dialogue in front of the class.
		2. I Love Cleaning
		Students work individually, they are given a list of
	((((() \ \))))	vocabularies about cleaning tools, they are asked to
		write a paragraph about doing home chores that should
	NDIKSHA	include 4 cleaning tools that they chose. They are
		asked to read it in front of the class.
	Discovery-	1. My Beautiful House



Appendix 8. Expert Judgement Sheet

LEMBAR EVALUASI

OLEH AHLI PENGEMBANGAN AKTIVITAS PEMBELAJARAN UNTUK SLOW LEARNERS DI SEKOLAH MENENGAH PERTAMA

Sasaran : Guru Bahasa Inggris Kelas 7 SMP

Judul Penelitian : Developing Supplementary Material for Slow Learner

Students in VII

Grade at SMP Negeri 2 Ubud

Peneliti : Ida Ayu Putu Utami Dewi

Lembar evaluasi ini digunakan untuk menilai kualitas produk buku yang berjudul "Developing Supplementary Material for Slow Learner Students in VII Grade of Junior High School at SMP Negeri 2 Ubud". Buku ini merupakan pedoman yang akan digunakan sebagai media pembelajaran Bahasa Inggris untuk siswa yang tergolong lamban belajar di tingkat sekolah menengah pertama kelas 7 semester 1. Dengan demikian, dimohon kesediaan Bapak/Ibu untuk memberikan penilaian dan masukan terhadap produk ini. Pembuatan buku ini diadaptasi dari BNSP (Badan Standar Nasional Pendidikan) yang terdiri dari beberapa aspek, yaitu Aspek Kelayakan Grafis, Aspek Kelayakan Isi, Aspek Kelayakan Penyajian, Aspek Kelayakan Bahasa, dan Aspek Kelayakan Kontekstual.

PETUNJUK PENGISIAN:

1. Pilihlah salah satu rentangan penilaian berikut ini di dalam tabel sesuai dengan pendapat Bapak/Ibu:

• 5 : Sangat Setuju

• 4 : Setuju

• 3 : Cukup Setuju

• 2 : Kurang Setuju

• 1 : Tidak Setuju

2.	Sebelum melakukan p	Sebelum melakukan penilaian, dimohon kepada Bapak/Ibu untuk mengisi						
identitas secara lengkap terlebih dahulu.								
	IDENTITAS							
	Nama	:						
	Pekeriaan/Iahatan	•						

ASPEK KELAYAKAN GRAFIS

No.	Pernyataan	Nilai				
	A	1	2	3	4	5
1.	Ukuran buku sesuai dengan standar ISO A4 (210					
	mm x 27 mm)					
2.	Penampilan sampul buku menggambarkan isi					
	materi ajar					
3.	Huruf yang digunakan menarik dan mudah	A	No.			
	dibaca			No. of the last		
4.	Penempatan huruf konsisten berdasarkan pola	Ì				
5.	Buku tidak terlalu banyak menggunakan					
	kombinasi huruf		7.			
6.	Penempatan unsur tata letak konsisten	3	STATE OF THE PARTY			
	berdasarkan pola					
7.	Spasi antar teks dalam buku sudah sesuai	18	F			
8.	Buku memiliki kegiatan belajar, sub-judul	9				
	kegiatan belajar, dan halaman					
9.	Buku menampilkan ilustrasi beserta keterangan					
	gambar					
10.	Penempatan judul, sub-judul dan keterangan					
	gambar tidak mengganggu pemahaman					
11.	Spasi antar huruf serta susunan teks normal					
12.	Ilustrasi isi kreatif dan dinamis					
	Jumlah Poin					

ASPEK KELAYAKAN ISI

No.	Pernyataan	Nilai					
		1	2	3	4	5	
1.	Materi yang disajikan mencakup materi yang						
	terkandung dalam ATP (Alur Tujuan						
	Pembelajaran) Kurikulum Merdeka						
2.	Materi yang disajikan mendukung pencapaian						
	ATP (Alur Tujuan Pembelajaran) Kurikulum						
	Merdeka						
3.	Gambar yang ditampilkan terdapat dalam						
	kehidupan sehari-hari serta dilengkapi penjelasan						
4.	Aktivitas yang disajikan sesuai dengan kondisi						
	yang terjadi dalam kehidupan sehari-hari						
5.	Aktivitas yang disajikan mendukung kreativitas	A	No.				
7	peserta didik	1	1	N. Transition			
	Total Poin	N. P.					

ASPEK KELAYAKAN PENYAJIAN

No.	Pernyataan	K	Nilai Nilai				
		1	2	3	4	5	
1.	Aktivitas yang disajikan dapat meningkatkan kemampuan berpikir tingkat tinggi siswa						
2.	Buku memuat informasi tentang peran buku dalam proses pembelajaran						
3.	Penyajian materi bersifat interaktif dan partisipatif (mengandung bagian yang mengajak peserta didik untuk berpartisipasi)						
4.	Penyampaian sub kegiatan mencerminkan keterkaitan isi						
5.	Materi yang disajikan mencerminkan kesatuan tema						
	Jumlah Poin						

ASPEK KELAYAKAN KEBAHASAAN

No.	Pernyataan	Nilai					
		1	2	3	4	5	
1.	Kalimat yang digunakan sederhana sehingga mudah dipahami peserta didik						
2.	Bahasa yang digunakan sesuai dengan materi/ilustrasi						
3.	Bahasa yang digunakan dapat mendorong rasa ingin tahu peserta didik						
4.	Bahasa yang digunakan untuk menjelaskan sesuai dengan perkembangan siswa						
5.	Cakupan materi kebahasaan sesuai dengan kemampuan siswa						
	Jumlah Poin	ų.	7	Ser. Ser.			

ASPEK PENILAIAN KONSTEKTUAL

No.	Pernyataan	Nilai				
		1	2	3	4	5
1.	Adanya keterkaitan materi yang diajarkan dengan situasi dunia nyata siswa					
2.	Pembelajaran mendorong siswa memahami hubungan materi dengan penerapannya di kehidupan sehari-hari					
3.	Materi merangsang siswa menemukan pengetahuan sendiri					
4.	Terdapat pernyataan yang mendorong kemampuan berpikir siswa					
5.	Terdapat kegiatan kelompok yang memotivasi siswa untuk saling berinteraksi secara efektif					
	Jumlah Poin					

Total Poin		
SARAN DAN PERBAIKAN		
		•••••
	Penguji,	••••••
ARBITAS PENDIDIA	Singaraja, N	Maret 2023
	NIP	
ONDIKSE		

Appendix 9. Results of Expert Judgment Phase 1

LEMBAR EVALUASI

OLEH AHLI PENGEMBANGAN AKTIVITAS PEMBELAJARAN UNTUK SLOW LEARNERS DI SEKOLAH MENENGAH PERTAMA

Sasaran : Guru Bahasa Inggris Kelas 7 SMP

Judul Penelitian : Developing Supplementary Material for Slow Learner Students in 7th

Grade at SMP N 2 Ubud

Peneliti : Ida Ayu Putu Utami Dewi

"Developing Supplementary Material for Slow Learner Students in 7th Grade of Junior High School at SMP N 2 Ubud". Buku ini merupakan pedoman yang akan digunakan sebagai media pembelajaran Bahasa Inggris untuk siswa yang tergolong lamban belajar di tingkat sekolah menengah pertama kelas 7 semester 1. Dengan demikian, dimohon kesediaan Bapak/Ibu untuk memberikan penilaian dan masukan terhadap produk ini. Pembuatan buku ini diadaptasi dari BNSP (Badan Standar Nasional Pendidikan) yang terdiri dari beberapa aspek, yaitu Aspek Kelayakan Grafis, Aspek Kelayakan Isi, Aspek Kelayakan Penyajian, Aspek Kelayakan Bahasa, dan Aspek Kelayakan Kontekstual.

PETUNJUK PENGISIAN:

- Pilihlah salah satu rentangan penilaian berikut ini di dalam tabel sesuai dengan pendapat Bapak/Ibu:
 - 5 : Sangat Setuju
 - 4 : Setuju
 - 3 : Cukup Setuju
 - 2 : Kurang Setuju
 - 1 : Tidak Setuju
- Sebelum melakukan penilaian, dimohon kepada Bapak/Ibu untuk mengisi identitas secara lengkap terlebih dahulu.

IDENTITAS

Nama : Prof. Dr. Putu Niti Kertiasih, M.A

Pekerjaan/Jabatan : Dosen

ASPEK KELAYAKAN GRAFIS

No.	Pernyataan	Nilai				
		1	2	3	4	5
1.	Ukuran buku sesuai dengan standar ISO A4 (210 mm x					1
	27 mm)					
2.	Penampilan sampul buku menggambarkan isi materi ajar		1			
3.	Huruf yang digunakan menarik dan mudah dibaca			1		
4.	Penempatan huruf konsisten berdasarkan pola			1		
5.	Buku tidak terlalu banyak menggunakan kombinasi					1
	huruf					
6.	Penempatan unsur tata letak konsisten berdasarkan pola				4	
7.	Spasi antar teks dalam buku sudah sesuai				٧	
8.	Buku memiliki kegiatan belajar, sub-judul kegiatan				4	
	belajar, dan halaman					
9.	Buku menampilkan ilustrasi beserta keterangan gambar		1			
10.	Penempatan judul, sub-judul dan keterangan gambar			1		
	tidak mengganggu pemahaman					
11.	Spasi antar huruf serta susunan teks normal					1
12.	Ilustrasi isi kreatif dan dinamis		1			
	Jumlah Poin			42		_

ASPEK KELAYAKAN ISI

No.	Pernyataan	Nilai				
		1	2	3	4	5
1.	Materi yang disajikan mencakup materi yang terkandung dalam ATP (Alur Tujuan Pembelajaran) Kurikulum Merdeka					V
2.	Materi yang disajikan mendukung pencapaian ATP (Alur Tujuan Pembelajaran) Kurikulum Merdeka			٧		
3.	Gambar yang ditampilkan terdapat dalam kehidupan sehari-hari serta dilengkapi penjelasan		٧			
4.	Aktivitas yang disajikan sesuai dengan kondisi yang terjadi dalam kehidupan sehari-hari		٧			

\vdash		didik Jumlah Poin		15	
	5.	Aktivitas yang disajikan mendukung kreativitas peserta		~	

ASPEK KELAYAKAN PENYAJIAN

Pernyataan	Nilai				
	1	2	3	4	5
Aktivitas yang disajikan dapat meningkatkan kemampuan berpikir tingkat tinggi siswa			٧		
Buku memuat informasi tentang peran buku dalam proses pembelajaran				٧	
Penyajian materi bersifat interaktif dan partisipatif (mengandung bagian yang mengajak peserta didik untuk berpartisipasi)			٧		
Penyampaian sub kegiatan mencerminkan keterkaitan isi					٧
Materi yang disajikan mencerminkan kesatuan tema Jumlah Poin			20		٧
	Aktivitas yang disajikan dapat meningkatkan kemampuan berpikir tingkat tinggi siswa Buku memuat informasi tentang peran buku dalam proses pembelajaran Penyajian materi bersifat interaktif dan partisipatif (mengandung bagian yang mengajak peserta didik untuk berpartisipasi) Penyampaian sub kegiatan mencerminkan keterkaitan isi	Aktivitas yang disajikan dapat meningkatkan kemampuan berpikir tingkat tinggi siswa Buku memuat informasi tentang peran buku dalam proses pembelajaran Penyajian materi bersifat interaktif dan partisipatif (mengandung bagian yang mengajak peserta didik untuk berpartisipasi) Penyampaian sub kegiatan mencerminkan keterkaitan isi Materi yang disajikan mencerminkan kesatuan tema	Aktivitas yang disajikan dapat meningkatkan kemampuan berpikir tingkat tinggi siswa Buku memuat informasi tentang peran buku dalam proses pembelajaran Penyajian materi bersifat interaktif dan partisipatif (mengandung bagian yang mengajak peserta didik untuk berpartisipasi) Penyampaian sub kegiatan mencerminkan keterkaitan isi Materi yang disajikan mencerminkan kesatuan tema	Aktivitas yang disajikan dapat meningkatkan kemampuan berpikir tingkat tinggi siswa Buku memuat informasi tentang peran buku dalam proses pembelajaran Penyajian materi bersifat interaktif dan partisipatif (mengandung bagian yang mengajak peserta didik untuk berpartisipasi) Penyampaian sub kegiatan mencerminkan keterkaitan isi Materi yang disajikan mencerminkan kesatuan tema	Aktivitas yang disajikan dapat meningkatkan kemampuan berpikir tingkat tinggi siswa Buku memuat informasi tentang peran buku dalam proses pembelajaran Penyajian materi bersifat interaktif dan partisipatif (mengandung bagian yang mengajak peserta didik untuk berpartisipasi) Penyampaian sub kegiatan mencerminkan keterkaitan isi Materi yang disajikan mencerminkan kesatuan tema

ASPEK KELAYAKAN KEBAHASAAN

No.	Pernyataan	Nilai				
		1	2	3	4	5
1.	Kalimat yang digunakan sederhana sehingga mudah dipahami peserta didik			٧		
2.	Bahasa yang digunakan sesuai dengan materi/ilustrasi			٧		
3.	Bahasa yang digunakan dapat mendorong rasa ingin tahu peserta didik			٧		
4.	Bahasa yang digunakan untuk menjelaskan sesuai dengan perkembangan siswa			٧		
5.	Cakupan materi kebahasaan sesuai dengan kemampuan siswa			٧		
	Jumlah Poin			15		

No.	Pernyataan	Nilai				
		1	2	3	4	5
1.	Adanya keterkaitan materi yang diajarkan dengan situasi dunia nyata siswa			٧		
2.	Pembelajaran mendorong siswa memahami hubungan materi dengan penerapannya di kehidupan sehari-hari			٧		
3.	Materi merangsang siswa menemukan pengetahuan sendiri			٧		
4.	Terdapat pernyataan yang mendorong kemampuan berpikir siswa			٧		
5.	Terdapat kegiatan kelompok yang memotivasi siswa untuk saling berinteraksi secara efektif			٧		
	Jumlah Poin			15		

Total Poin	107
I I	

SARAN DAN PERBAIKAN	
	•••••
	•••••
	•••••

Penguji, Singaraja, 4 Maret 2023

Prof. Dr. Putu Niti Kertiasih, M.A

LEMBAR EVALUASI

OLEH AHLI PENGEMBANGAN AKTIVITAS PEMBELAJARAN UNTUK SLOW LEARNERS DI SEKOLAH MENENGAH PERTAMA

Sasaran : Guru Bahasa Inggris Kelas 7 SMP

Judul Penelitian : Developing Supplementary Material for Slow Learner Students in 7th

Grade at SMP N 2 Ubud

Peneliti : Ida Ayu Putu Utami Dewi

Lembar evaluasi ini digunakan untuk menilai kualitas produk buku yang berjudul
"Developing Supplementary Material for Slow Learner Students in 7th Grade of Junior
High School at SMP N 2 Ubud". Buku ini merupakan pedoman yang akan digunakan sebagai
media pembelajaran Bahasa Inggris untuk siswa yang tergolong lamban belajar di tingkat
sekolah menengah pertama kelas 7 semester 1. Dengan demikian, dimohon kesediaan
Bapak/Ibu untuk memberikan penilaian dan masukan terhadap produk ini. Pembuatan buku ini
diadaptasi dari BNSP (Badan Standar Nasional Pendidikan) yang terdiri dari beberapa aspek,
yaitu Aspek Kelayakan Grafis, Aspek Kelayakan Isi, Aspek Kelayakan Penyajian, Aspek
Kelayakan Bahasa, dan Aspek Kelayakan Kontekstual.

PETUNJUK PENGISIAN:

 Pilihlah salah satu rentangan penilaian berikut ini di dalam tabel sesuai dengan pendapat Bapak/Ibu:

5 : Sangat Setuju

4 : Setuju

3 : Cukup Setuju

2 : Kurang Setuju

1 : Tidak Setuju

Sebelum melakukan penilaian, dimohon kepada Bapak/Ibu untuk mengisi identitas secara lengkap terlebih dahulu.

IDENTITAS

Nama : Putu Eka Dambayana Suputra, S.Pd., M.Pd

Pekerjaan/Jabatan : Dosen

No.	Pernyataan		Nilai				
		1	2	3	4	5	
1.	Ukuran buku sesuai dengan standar ISO A4 (210 mm x					1	
	27 mm)						
2.	Penampilan sampul buku menggambarkan isi materi ajar		٧				
3.	Huruf yang digunakan menarik dan mudah dibaca			٧			
4.	Penempatan huruf konsisten berdasarkan pola			٧		Г	
5.	Buku tidak terlalu banyak menggunakan kombinasi					1	
	huruf						
6.	Penempatan unsur tata letak konsisten berdasarkan pola			1		Г	
7.	Spasi antar teks dalam buku sudah sesuai			٧		Г	
8.	Buku memiliki kegiatan belajar, sub-judul kegiatan			4			
	belajar, dan halaman						
9.	Buku menampilkan ilustrasi beserta keterangan gambar		1				
10.	Penempatan judul, sub-judul dan keterangan gambar			4			
	tidak mengganggu pemahaman						
11.	Spasi antar huruf serta susunan teks normal					1	
12.	Ilustrasi isi kreatif dan dinamis	1					
	Jumlah Poin			38			

No.	Pernyataan		Nilai				
		1	2	3	4	5	
1.	Materi yang disajikan mencakup materi yang					1	
	terkandung dalam ATP (Alur Tujuan Pembelajaran)						
	Kurikulum Merdeka						
2.	Materi yang disajikan mendukung pencapaian ATP			٧			
	(Alur Tujuan Pembelajaran) Kurikulum Merdeka						
3.	Gambar yang ditampilkan terdapat dalam kehidupan	1					
	sehari-hari serta dilengkapi penjelasan						
4.	Aktivitas yang disajikan sesuai dengan kondisi yang		√				
	terjadi dalam kehidupan sehari-hari						

	Jumlah Poin		13	
5.	Aktivitas yang disajikan mendukung kreativitas peserta	٧		

No.	Pernyataan	Nilai				
		1	2	3	4	5
1.	Aktivitas yang disajikan dapat meningkatkan kemampuan berpikir tingkat tinggi siswa		٧			
2.	Buku memuat informasi tentang peran buku dalam proses pembelajaran				٧	
3.	Penyajian materi bersifat interaktif dan partisipatif (mengandung bagian yang mengajak peserta didik untuk berpartisipasi)		٧			
4.	Penyampaian sub kegiatan mencerminkan keterkaitan isi					٧
5.	Materi yang disajikan mencerminkan kesatuan tema Jumlah Poin			18		1

No.	Pernyataan	Nilai					
		1	2	3	4	5	
1.	Kalimat yang digunakan sederhana sehingga mudah dipahami peserta didik		٧				
2.	Bahasa yang digunakan sesuai dengan materi/ilustrasi			٧			
3.	Bahasa yang digunakan dapat mendorong rasa ingin tahu peserta didik		٧				
4.	Bahasa yang digunakan untuk menjelaskan sesuai dengan perkembangan siswa		٧				
5.	Cakupan materi kebahasaan sesuai dengan kemampuan siswa		٧				
	Jumlah Poin			11			

No.	Pernyataan	Nilai				
		1	2	3	4	5
1.	Adanya keterkaitan materi yang diajarkan dengan situasi dunia nyata siswa		٧			
2.	Pembelajaran mendorong siswa memahami hubungan materi dengan penerapannya di kehidupan sehari-hari		٧			
3.	Materi merangsang siswa menemukan pengetahuan sendiri			٧		
4.	Terdapat pernyataan yang mendorong kemampuan berpikir siswa		٧			
5.	Terdapat kegiatan kelompok yang memotivasi siswa untuk saling berinteraksi secara efektif			٧		
	Jumlah Poin			12		

Total Poin	92
1	

SARAN DAN PERBAIKAN

- Instruksi pada kegiatan pembelajaran hendaknya ditulis dengan bahasa yang sederhana, padat, dan konsisten.
- 2) Tambahkan contoh untuk membantu siswa dalam menjawab pertanyaan.
- Kegiatan pembelajaran hendaknya lebih banyak berisi video dan kegiatan berbasis permainan.

Penguji, Singaraja, 4 Maret 2023

PED Suputra

Putu Eka Dambayana Suputra, S.Pd., M.Pd

LEMBAR EVALUASI

OLEH AHLI PENGEMBANGAN AKTIVITAS PEMBELAJARAN UNTUK SLOW LEARNERS DI SEKOLAH MENENGAH PERTAMA

Sasaran : Guru Bahasa Inggris Kelas 7 SMP

Judul Penelitian : Developing Supplementary Material for Slow Learner Students in 7th

Grade at SMP N 2 Ubud

Peneliti : Ida Ayu Putu Utami Dewi

Lembar evaluasi ini digunakan untuk menilai kualitas produk buku yang berjudul
"Developing Supplementary Material for Slow Learner Students in 7th Grade of Junior
High School at SMP N 2 Ubud". Buku ini merupakan pedoman yang akan digunakan sebagai
media pembelajaran Bahasa Inggris untuk siswa yang tergolong lamban belajar di tingkat
sekolah menengah pertama kelas 7 semester 1. Dengan demikian, dimohon kesediaan
Bapak/Ibu untuk memberikan penilaian dan masukan terhadap produk ini. Pembuatan buku ini
diadaptasi dari BNSP (Badan Standar Nasional Pendidikan) yang terdiri dari beberapa aspek,
yaitu Aspek Kelayakan Grafis, Aspek Kelayakan Isi, Aspek Kelayakan Penyajian, Aspek
Kelayakan Bahasa, dan Aspek Kelayakan Kontekstual.

PETUNJUK PENGISIAN:

- Pilihlah salah satu rentangan penilaian berikut ini di dalam tabel sesuai dengan pendapat Bapak/Ibu:
 - 5 : Sangat Setuju
 - 4 : Setuju
 - 3 : Cukup Setuju
 - 2 : Kurang Setuju
 - 1 : Tidak Setuju
- Sebelum melakukan penilaian, dimohon kepada Bapak/Ibu untuk mengisi identitas secara lengkap terlebih dahulu.

IDENTITAS

Nama : Ni Wayan Rembun Armini, S.Pd.

Pekerjaan/Jabatan : Guru Bahasa Inggris

No.	Pernyataan	Nilai					
		1	2	3	4	5	
1.	Ukuran buku sesuai dengan standar ISO A4 (210 mm x					1	
	27 mm)						
2.	Penampilan sampul buku menggambarkan isi materi ajar		1				
3.	Huruf yang digunakan menarik dan mudah dibaca			٧			
4.	Penempatan huruf konsisten berdasarkan pola			٧			
5.	Buku tidak terlalu banyak menggunakan kombinasi					1	
	huruf						
6.	Penempatan unsur tata letak konsisten berdasarkan pola				4		
7.	Spasi antar teks dalam buku sudah sesuai				٧		
8.	Buku memiliki kegiatan belajar, sub-judul kegiatan				4		
	belajar, dan halaman						
9.	Buku menampilkan ilustrasi beserta keterangan gambar		1				
10.	Penempatan judul, sub-judul dan keterangan gambar				1		
	tidak mengganggu pemahaman						
11.	Spasi antar huruf serta susunan teks normal					1	
12.	Ilustrasi isi kreatif dan dinamis		1				
	Jumlah Poin			42			

No.	Pernyataan		Nilai				
		1	2	3	4	5	
1.	Materi yang disajikan mencakup materi yang					1	
	terkandung dalam ATP (Alur Tujuan Pembelajaran)						
	Kurikulum Merdeka						
2.	Materi yang disajikan mendukung pencapaian ATP			٧			
	(Alur Tujuan Pembelajaran) Kurikulum Merdeka						
3.	Gambar yang ditampilkan terdapat dalam kehidupan		٧				
	sehari-hari serta dilengkapi penjelasan						
4.	Aktivitas yang disajikan sesuai dengan kondisi yang		٧				
	terjadi dalam kehidupan sehari-hari						

	Total Poin		15	
5.	Aktivitas yang disajikan mendukung kreativitas peserta didik		٧	

No.	Pernyataan		1	Nilai	i	
		1	2	3	4	5
1.	Aktivitas yang disajikan dapat meningkatkan kemampuan berpikir tingkat tinggi siswa			٧		
2.	Buku memuat informasi tentang peran buku dalam proses pembelajaran					√
3.	Penyajian materi bersifat interaktif dan partisipatif (mengandung bagian yang mengajak peserta didik untuk berpartisipasi)			٧		
4.	Penyampaian sub kegiatan mencerminkan keterkaitan isi					1
5.	Materi yang disajikan mencerminkan kesatuan tema					1
	Jumlah Poin					

No.	Pernyataan		Nilai								
		1	2	3	4	5					
1.	Kalimat yang digunakan sederhana sehingga mudah dipahami peserta didik			٧							
2.	Bahasa yang digunakan sesuai dengan materi/ilustrasi				1						
3.	Bahasa yang digunakan dapat mendorong rasa ingin tahu peserta didik			٧							
4.	Bahasa yang digunakan untuk menjelaskan sesuai dengan perkembangan siswa			٧							
5.	Cakupan materi kebahasaan sesuai dengan kemampuan siswa			٧							
	Jumlah Poin				16						

No.	Pernyataan		1	Nilai	i	
		1	2	3	4	5
1.	Adanya keterkaitan materi yang diajarkan dengan situasi dunia nyata siswa			٧		
2.	Pembelajaran mendorong siswa memahami hubungan materi dengan penerapannya di kehidupan sehari-hari			٧		
3.	Materi merangsang siswa menemukan pengetahuan sendiri				٧	
4.	Terdapat pernyataan yang mendorong kemampuan berpikir siswa			٧		
5.	Terdapat kegiatan kelompok yang memotivasi siswa untuk saling berinteraksi secara efektif			1		
	Jumlah Poin			16		_

Total Poin	110

SAI	RAN I	DAN	PERB	AIKA	N									
•••••	•••••			• • • • • • • • • • • • • • • • • • • •	•••••	•••••	•••••	 	•••••	• • • • • • •	•••••	 	•••••	
•••••	• • • • • • • •			• • • • • • • • • •	•••••	• • • • • • • • •	*****	 • • • • • • • •	•••••	• • • • • • •		 *****	•••••	• • • • • • • •

Penguji, Singaraja, 5 Maret 2023

Ni Wayan Rembun Armini, S.Pd

Appendix 10. Results of Expert Judgment Phase 2

LEMBAR EVALUASI

OLEH AHLI PENGEMBANGAN AKTIVITAS PEMBELAJARAN UNTUK SLOW LEARNERS DI SEKOLAH MENENGAH PERTAMA

Sasaran : Guru Bahasa Inggris Kelas 7 SMP

Judul Penelitian : Developing Supplementary Material for Slow Learner Students in 7th

Grade at SMP N 2 Ubud

Peneliti : Ida Ayu Putu Utami Dewi

"Developing Supplementary Material for Slow Learner Students in 7th Grade of Junior High School at SMP N 2 Ubud". Buku ini merupakan pedoman yang akan digunakan sebagai media pembelajaran Bahasa Inggris untuk siswa yang tergolong lamban belajar di tingkat sekolah menengah pertama kelas 7 semester 1. Dengan demikian, dimohon kesediaan Bapak/Ibu untuk memberikan penilaian dan masukan terhadap produk ini. Pembuatan buku ini diadaptasi dari BNSP (Badan Standar Nasional Pendidikan) yang terdiri dari beberapa aspek, yaitu Aspek Kelayakan Grafis, Aspek Kelayakan Isi, Aspek Kelayakan Penyajian, Aspek Kelayakan Bahasa, dan Aspek Kelayakan Kontekstual.

PETUNJUK PENGISIAN:

- Pilihlah salah satu rentangan penilaian berikut ini di dalam tabel sesuai dengan pendapat Bapak/Ibu:
 - 5 : Sangat Setuju
 - 4 : Setuju
 - 3 : Cukup Setuju
 - 2 : Kurang Setuju
 - 1 : Tidak Setuju
- Sebelum melakukan penilaian, dimohon kepada Bapak/Ibu untuk mengisi identitas secara lengkap terlebih dahulu.

IDENTITAS

Nama : Dr. Ni Wayan Surya Mahayanti, S.Pd., M.Pd.

Pekerjaan/Jabatan : Dosen

No.	Pernyataan		1	Nilai	i	
		1	2	3	4	5
1.	Ukuran buku sesuai dengan standar ISO A4 (210 mm x					1
	27 mm)					
2.	Penampilan sampul buku menggambarkan isi materi			1		
	ajar					
3.	Huruf yang digunakan menarik dan mudah dibaca					1
4.	Penempatan huruf konsisten berdasarkan pola					٧
5.	Buku tidak terlalu banyak menggunakan kombinasi					1
	huruf					
6.	Penempatan unsur tata letak konsisten berdasarkan					1
	pola					
7.	Spasi antar teks dalam buku sudah sesuai					1
8.	Buku memiliki kegiatan belajar, sub-judul kegiatan				V	
	belajar, dan halaman					
9.	Buku menampilkan ilustrasi beserta keterangan					1
	gambar					
10.	Penempatan judul, sub-judul dan keterangan gambar					٧
	tidak mengganggu pemahaman					
11.	Spasi antar huruf serta susunan teks normal					1
12.	Ilustrasi isi kreatif dan dinamis					1
	Jumlah Poin			57		

No.	Pernyataan	Nilai						
		1	2	3	4	5		
1.	Materi yang disajikan mencakup materi yang					1		
	terkandung dalam ATP (Alur Tujuan Pembelajaran)							
	Kurikulum Merdeka							
2.	Materi yang disajikan mendukung pencapaian ATP				1			
	(Alur Tujuan Pembelajaran) Kurikulum Merdeka							

	Jumlah Poin			22		
	peserta didik					
5.	Aktivitas yang disajikan mendukung kreativitas					V
	terjadi dalam kehidupan sehari-hari					
4.	Aktivitas yang disajikan sesuai dengan kondisi yang				1	
	sehari-hari serta dilengkapi penjelasan					
3.	Gambar yang ditampilkan terdapat dalam kehidupan				1	

No.	Pernyataan		1	Nilai	i					
		1	2	3	4	5				
1.	Aktivitas yang disajikan dapat meningkatkan kemampuan berpikir tingkat tinggi siswa				~					
2.	Buku memuat informasi tentang peran buku dalam proses pembelajaran					√				
3.	Penyajian materi bersifat interaktif dan partisipatif (mengandung bagian yang mengajak peserta didik untuk berpartisipasi)					√				
4.	Penyampaian sub kegiatan mencerminkan keterkaitan isi					√				
5.	Materi yang disajikan mencerminkan kesatuan tema					1				
	Jumlah Poin			24						

No.	Pernyataan		Nilai						
		1	2	3	4	5			
1.	Kalimat yang digunakan sederhana sehingga mudah dipahami peserta didik					√			
2.	Bahasa yang digunakan sesuai dengan materi/ilustrasi					4			
3.	Bahasa yang digunakan dapat mendorong rasa ingin tahu peserta didik				√				
4.	Bahasa yang digunakan untuk menjelaskan sesuai dengan perkembangan siswa					√			

5.	Cakupan materi kebahasaan sesuai dengan			1	
	kemampuan siswa				
Jumlah Poin			23		

No.	Pernyataan		Nilai			
		1	2	3	4	5
1.	Adanya keterkaitan materi yang diajarkan dengan situasi dunia nyata siswa				٧	
2.	Pembelajaran mendorong siswa memahami hubungan materi dengan penerapannya di kehidupan sehari-hari				1	
3.	Materi merangsang siswa menemukan pengetahuan sendiri				1	
4.	Terdapat pernyataan yang mendorong kemampuan berpikir siswa				٧	
5.	Terdapat kegiatan kelompok yang memotivasi siswa untuk saling berinteraksi secara efektif				٧	
	Jumlah Poin			20		

Total Poin	146

SARAN DAN PERBAIKAN

- Akan lebih baik jika sampul menunjukkan nature kolaborasi dari ketiga pendekatanpembelajaran yang digunakan (PBL, PjBL, dan Discovery)
- 2. Detail masukkan dapat dilihat pada produk.

Penguji,

Singaraja, 6 Februari 2024

Dr. Ni Wayan Surya Mahayanti, S.Pd., M.Pd.

LEMBAR EVALUASI

OLEH AHLI PENGEMBANGAN AKTIVITAS PEMBELAJARAN UNTUK SLOW LEARNERS DI SEKOLAH MENENGAH PERTAMA

Sasaran : Guru Bahasa Inggris Kelas 7 SMP

Judul Penelitian : Developing Supplementary Material for Slow Learner Students in 7th

Grade at SMP N 2 Ubud

Peneliti : Ida Ayu Putu Utami Dewi

Lembar evaluasi ini digunakan untuk menilai kualitas produk buku yang berjudul
"Developing Supplementary Material for Slow Learner Students in 7th Grade of Junior
High School at SMP N 2 Ubud". Buku ini merupakan pedoman yang akan digunakan sebagai
media pembelajaran Bahasa Inggris untuk siswa yang tergolong lamban belajar di tingkat
sekolah menengah pertama kelas 7 semester 1. Dengan demikian, dimohon kesediaan
Bapak/Ibu untuk memberikan penilaian dan masukan terhadap produk ini. Pembuatan buku ini
diadaptasi dari BNSP (Badan Standar Nasional Pendidikan) yang terdiri dari beberapa aspek,
yaitu Aspek Kelayakan Grafis, Aspek Kelayakan Isi, Aspek Kelayakan Penyajian, Aspek
Kelayakan Bahasa, dan Aspek Kelayakan Kontekstual.

PETUNJUK PENGISIAN:

 Pilihlah salah satu rentangan penilaian berikut ini di dalam tabel sesuai dengan pendapat Bapak/Ibu:

5 : Sangat Setuju

4 : Setuju

3 : Cukup Setuju

2 : Kurang Setuju

1 : Tidak Setuju

 Sebelum melakukan penilaian, dimohon kepada Bapak/Ibu untuk mengisi identitas secara lengkap terlebih dahulu.

IDENTITAS

Nama : Putu Eka Dambayana Suputra, S.Pd., M.Pd.

Pekerjaan/Jabatan : Dosen

No.	Pernyataan		Nilai			
		1	2	3	4	5
1.	Ukuran buku sesuai dengan standar ISO A4 (210 mm x					1
	27 mm)					
2.	Penampilan sampul buku menggambarkan isi materi ajar					1
3.	Huruf yang digunakan menarik dan mudah dibaca					1
4.	Penempatan huruf konsisten berdasarkan pola					1
5.	Buku tidak terlalu banyak menggunakan kombinasi					1
	huruf					
6.	Penempatan unsur tata letak konsisten berdasarkan pola					1
7.	Spasi antar teks dalam buku sudah sesuai					٧
8.	Buku memiliki kegiatan belajar, sub-judul kegiatan					1
	belajar, dan halaman					
9.	Buku menampilkan ilustrasi beserta keterangan gambar					1
10.	Penempatan judul, sub-judul dan keterangan gambar					1
	tidak mengganggu pemahaman					
11.	Spasi antar huruf serta susunan teks normal					٧
12.	Ilustrasi isi kreatif dan dinamis					1
	Jumlah Poin	60		_		

No.	Pernyataan		Nilai				
		1	2	3	4	5	
1.	Materi yang disajikan mencakup materi yang					1	
	terkandung dalam ATP (Alur Tujuan Pembelajaran)						
	Kurikulum Merdeka						
2.	Materi yang disajikan mendukung pencapaian ATP					٧	
	(Alur Tujuan Pembelajaran) Kurikulum Merdeka						
3.	Gambar yang ditampilkan terdapat dalam kehidupan					1	
	sehari-hari serta dilengkapi penjelasan						
4.	Aktivitas yang disajikan sesuai dengan kondisi yang					1	
	terjadi dalam kehidupan sehari-hari						

	Jumlah Poin		25	
3.	didik			
5	Aktivitas yang disajikan mendukung kreativitas peserta			$\sqrt{}$

No.	Pernyataan		Nilai			
		1	2	3	4	5
1.	Aktivitas yang disajikan dapat meningkatkan kemampuan berpikir tingkat tinggi siswa					1
2.	Buku memuat informasi tentang peran buku dalam proses pembelajaran					V
3.	Penyajian materi bersifat interaktif dan partisipatif (mengandung bagian yang mengajak peserta didik untuk berpartisipasi)					√
4.	Penyampaian sub kegiatan mencerminkan keterkaitan isi					٧
5.	Materi yang disajikan mencerminkan kesatuan tema					1
	Jumlah Poin			25		

No.	Pernyataan	Nilai				
		1	2	3	4	5
1.	Kalimat yang digunakan sederhana sehingga mudah dipahami peserta didik					٧
2.	Bahasa yang digunakan sesuai dengan materi/ilustrasi					1
3.	Bahasa yang digunakan dapat mendorong rasa ingin tahu peserta didik					V
4.	Bahasa yang digunakan untuk menjelaskan sesuai dengan perkembangan siswa					√
5.	Cakupan materi kebahasaan sesuai dengan kemampuan siswa					V
	Jumlah Poin			25		

No.	Pernyataan		Nilai			
		1	2	3	4	5
1.	Adanya keterkaitan materi yang diajarkan dengan situasi dunia nyata siswa					~
2.	Pembelajaran mendorong siswa memahami hubungan materi dengan penerapannya di kehidupan sehari-hari					1
3.	Materi merangsang siswa menemukan pengetahuan sendiri					1
4.	Terdapat pernyataan yang mendorong kemampuan berpikir siswa					√
5.	Terdapat kegiatan kelompok yang memotivasi siswa untuk saling berinteraksi secara efektif					1
	Jumlah Poin			25		

Total Poin	160

SARAN DAN PERBAIKAN

- Gambar/ ilustrasi, video, teks, kalimat, dan materi-materi lainnya yang bersumber dari website/ buku elektronik/cetak hendaknya menautkan sumbernya.
- 2) Tambahkan glosaries (A to Z) pada bagian akhir buku.
- 3) Tambahkan Daftar Pustaka/ References pada bagian akhir buku.
- Teks tentang kebiasaan sebaiknya berbahasa "Present Tenses" dan teks terkait pengalaman/ yang sudah terjadi/ recount berbahasa "Past Tenses" secara konsisten & kontekstual.

Penguji,

Singaraja, 1 Februari 2024

PED Suputra

Putu Eka Dambayana Suputra, S.Pd., M.Pd

LEMBAR EVALUASI

OLEH AHLI PENGEMBANGAN AKTIVITAS PEMBELAJARAN UNTUK SLOW LEARNERS DI SEKOLAH MENENGAH PERTAMA

Sasaran : Guru Bahasa Inggris Kelas 7 SMP

Judul Penelitian : Developing Supplementary Material for Slow Learner Students in 7th

Grade at SMP N 2 Ubud

Peneliti : Ida Ayu Putu Utami Dewi

Lembar evaluasi ini digunakan untuk menilai kualitas produk buku yang berjudul
"Developing Supplementary Material for Slow Learner Students in 7th Grade of Junior
High School at SMP N 2 Ubud". Buku ini merupakan pedoman yang akan digunakan sebagai
media pembelajaran Bahasa Inggris untuk siswa yang tergolong lamban belajar di tingkat
sekolah menengah pertama kelas 7 semester 1. Dengan demikian, dimohon kesediaan
Bapak/Ibu untuk memberikan penilaian dan masukan terhadap produk ini. Pembuatan buku ini
diadaptasi dari BNSP (Badan Standar Nasional Pendidikan) yang terdiri dari beberapa aspek,
yaitu Aspek Kelayakan Grafis, Aspek Kelayakan Isi, Aspek Kelayakan Penyajian, Aspek
Kelayakan Bahasa, dan Aspek Kelayakan Kontekstual.

PETUNJUK PENGISIAN:

 Pilihlah salah satu rentangan penilaian berikut ini di dalam tabel sesuai dengan pendapat Bapak/Ibu:

5 : Sangat Setuju

4 : Setuju

3 : Cukup Setuju

2 : Kurang Setuju

1 : Tidak Setuju

Sebelum melakukan penilaian, dimohon kepada Bapak/Ibu untuk mengisi identitas secara lengkap terlebih dahulu.

IDENTITAS

Nama : Ni Wayan Rembun Armini, S.Pd.

Pekerjaan/Jabatan : Guru Bahasa Inggris

No.	Pernyataan		Nilai			
		1	2	3	4	5
1.	Ukuran buku sesuai dengan standar ISO A4 (210 mm x					1
	27 mm)					
2.	Penampilan sampul buku menggambarkan isi materi ajar					1
3.	Huruf yang digunakan menarik dan mudah dibaca					1
4.	Penempatan huruf konsisten berdasarkan pola					1
5.	Buku tidak terlalu banyak menggunakan kombinasi					1
	huruf					
6.	Penempatan unsur tata letak konsisten berdasarkan pola					1
7.	Spasi antar teks dalam buku sudah sesuai					٧
8.	Buku memiliki kegiatan belajar, sub-judul kegiatan					1
	belajar, dan halaman					
9.	Buku menampilkan ilustrasi beserta keterangan gambar				4	Г
10.	Penempatan judul, sub-judul dan keterangan gambar					1
	tidak mengganggu pemahaman					
11.	Spasi antar huruf serta susunan teks normal					1
12.	Ilustrasi isi kreatif dan dinamis					1
	Jumlah Poin 59		59		_	

No.	Pernyataan		Nilai			
		1	2	3	4	5
1.	Materi yang disajikan mencakup materi yang					4
	terkandung dalam ATP (Alur Tujuan Pembelajaran)					
	Kurikulum Merdeka					
2.	Materi yang disajikan mendukung pencapaian ATP					1
	(Alur Tujuan Pembelajaran) Kurikulum Merdeka					
3.	Gambar yang ditampilkan terdapat dalam kehidupan				4	П
	sehari-hari serta dilengkapi penjelasan					
4.	Aktivitas yang disajikan sesuai dengan kondisi yang				1	
	terjadi dalam kehidupan sehari-hari					

5.	Aktivitas yang disajikan mendukung kreativitas peserta			V
	didik			
	Total Poin		23	

No.	Pernyataan	Nilai					
		1	2	3	4	5	
1.	Aktivitas yang disajikan dapat meningkatkan kemampuan berpikir tingkat tinggi siswa				٧		
2.	Buku memuat informasi tentang peran buku dalam proses pembelajaran					1	
3.	Penyajian materi bersifat interaktif dan partisipatif (mengandung bagian yang mengajak peserta didik untuk berpartisipasi)				٧		
4.	Penyampaian sub kegiatan mencerminkan keterkaitan isi					٧	
5.	Materi yang disajikan mencerminkan kesatuan tema					1	
Jumlah Poin			23				

No.	Pernyataan	Nilai				
		1	2	3	4	5
1.	Kalimat yang digunakan sederhana sehingga mudah dipahami peserta didik				٧	
2.	Bahasa yang digunakan sesuai dengan materi/ilustrasi					1
3.	Bahasa yang digunakan dapat mendorong rasa ingin tahu peserta didik					√
4.	Bahasa yang digunakan untuk menjelaskan sesuai dengan perkembangan siswa					√
5.	Cakupan materi kebahasaan sesuai dengan kemampuan siswa					V
Jumlah Poin				24		

No.	Pernyataan	Nilai					
		1	2	3	4	5	
1.	Adanya keterkaitan materi yang diajarkan dengan situasi dunia nyata siswa				~		
2.	Pembelajaran mendorong siswa memahami hubungan materi dengan penerapannya di kehidupan sehari-hari					٧	
3.	Materi merangsang siswa menemukan pengetahuan sendiri					٧	
4.	Terdapat pernyataan yang mendorong kemampuan berpikir siswa					٧	
5.	Terdapat kegiatan kelompok yang memotivasi siswa untuk saling berinteraksi secara efektif					٧	
Jumlah Poin			24				
L							

Total Poin	153
------------	-----

SARAN	DAN PERBAI	KAN		
			 	 •••

Penguji,

Singaraja, 6 Februari 2024

Ni Wayan Rembun Armini, S.Pd.

Appendix 11. Letter of Permission



WIVERSITAS PENDIDIKAN GANESHA

FAKULTAS BAHASA DAN SENI

Jalan A.Yani No. 67 Singaraja Bali Kode Pos 81116 Telepon (0362) 21541 Fax. (0362) 27561 Laman: fbs.undiksha.ac.id

Nomor: 26/UN48.7.1/DT/2023 9 Januari 2023

Perihal : Permohonan Izin Penelitian

Yth. Kepala SMP Negeri 2 Ubud

di Gianyar

Dalam rangka pengumpulan data untuk menyelesaikan Skripsi/Tugas Akhir, dengan hormat kami mohon agar Bapak/Ibu mengizinkan mahasiswa di bawah ini:

Nama : Ida Ayu Putu Utami Dewi

NIM : 1912021216 Jurusan : Bahasa Asing

Program Studi : Pendidikan Bahasa Inggris

Jenjang : S1

Tahun Akademik : 2022/2023

Iudul : DEVELOPING SUPPLEMENTARY MATERIAL FOR SLOW

LEARNER STUDENTS IN 7TH GRADE OF JUNIOR HIGH

SCHOOL

untuk mencari data yang diperlukan pada institusi yang Bapak/Ibu pimpin. Atas perhatian dan bantuan Bapak/Ibu, kami ucapkan terima kasih.

a.n. Dekan, Wakil Dekan I,

BDt. Dewa Putu Ramendra, S.Pd., M.Pd.

NIP. 197609022000031001

Tembusan:

- 1. Dekan FBS Undiksha Singaraja
- Kaprodi. Bahasa Asing
- 3. Sub Bagian Pendidikan FBS

Appendix 12. Letter of Statement



PEMERINTAH KABUAPTEN GIANYAR DINAS PENDIDIKAN SMP NEGERI 2 UBUD



Alamat: Jl. Raya Tebongkang, Singakerta-Ubud-Gianyar, Telp/Fax (0361) 8987155 Website: www. snpn2ubud.sch.id, Email: snpn2ubudayahov.ca.id

SURAT KETERANGAN

No. 420/041/SMP 2/11/2024

Yang bertanda tangan di bawah ini :

Nama : Anak Agung Istri Agung Wahyuni, S.Pd, M.Pd

NIP : 19640620 198601 2 004

Pangkat/gol : Pembina Utama Muda, IV/c

Jabatan : Guru Ahli Madya/ Kepala Sekolah

Menerangkan bahwa Mahasiswa Fakultas Bahasa dan Seni Universitas Pendidikan Ganesha, di bawah ini:

Nama : Ida Ayu Putu Utami Dewi

NPM : 1912021216 Jabatan/Pekerjaan : Mahasiswa

Program Studi : Pendidikan Bahasa Inggris

Yang tersebut diatas memang benar telah melakukan penelitian di SMPN 2 Ubud. Dengan judul penelitian "Developing Supplementary Material For Slow Learners Students In 7Th Grade of Junior High School" terhitung dari Tanggal 9 Januari sampai dengan 16 Pebruari 2024

Demikianlah surat keterangan ini kami buat dengan sebenarnya untuk dapat dipergunakan sebagaimana mestinya.

As p Adam Agung Istri Agung Wahyuni, S.Pd., M.Pd NIP 19640620 198601 2 004

Singakena, 16 Pebruari 2024 Kepala SMP Negeri 2 Ubud

SMP NEGERI 2

Appendix 13. Documentation





CURRICULUM VITAE



Ida Ayu Putu Utami Dewi was born in Kubutambahan, May 20th, 2001. The author started her education at kindergarten level in 2006, at TK Mahawidya III Batuan. The author continued her study to the primary level in 2007 to 2013 at

SD Negeri 2 Singapadu Tengah. After graduated, the author continued to SMP Negeri 2 Abiansemal and graduated in 2016. In 2019, the author graduated from SMA Negeri 1 Abiansemal. The author decided to continue her study at Ganesha University of education majoring in English Language Education in 2019. The author accomplished her study in 2024 with the thesis entitled "Developing Supplementary Material for Slow Learner Students in VII Grade at SMP Negeri 2 Ubud".